平成 21 年度　国民生活選好度調査の概要

１．調査の目的

　幸福度を表す新たな指標の開発に向けた一歩として、国民が実感している幸福感・満足感の現状を把握することを目的としている。

２．調査対象

・　母集団　全国に居住する 15 歳以上 80 歳未満の男女
・　標本数　4,000 人（層化二段無作為抽出法）

３．調査期間

平成 22 年 3 月 11 日～3 月 22 日（12 日間）

４．調査方法

調査員が調査票を配布、回収する訪問留置法

５．調査実施委託機関

社団法人　新情報センター

６．有効回収数（率）

2,900 人（72.5%）

問１　現在、あなたはどの程度幸せですか。「とても幸せ」を１０点、「とても不幸」を０点とすると、何点くらいになると思いますか。いずれかの数字を１つだけ〇で囲んでください。

【全体】

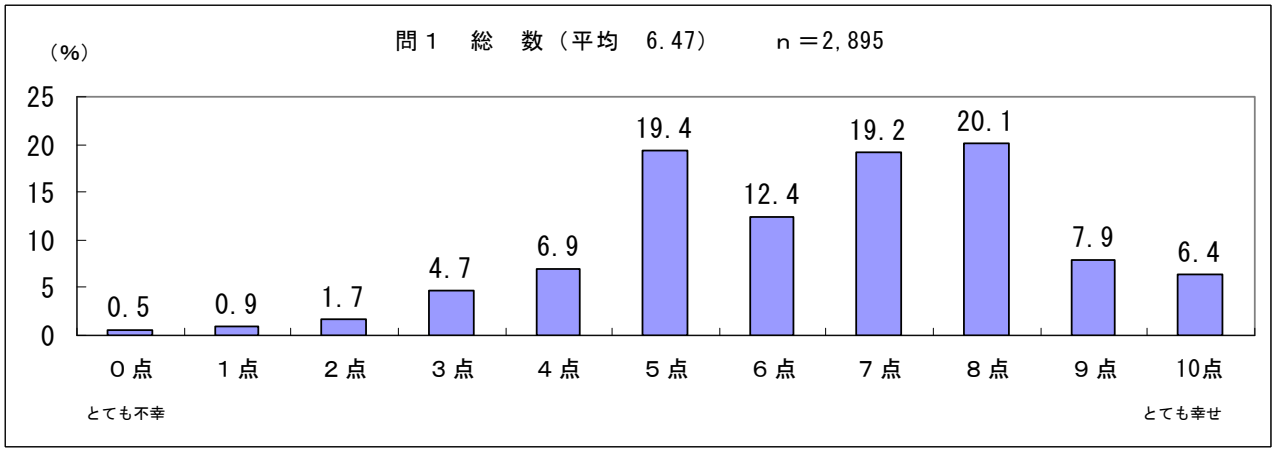

問２　幸福感を判断する際に重視した基準は何ですか。あなたのお考えに近いもの上位２つに〇を付けてください。（ｎ＝2,889）

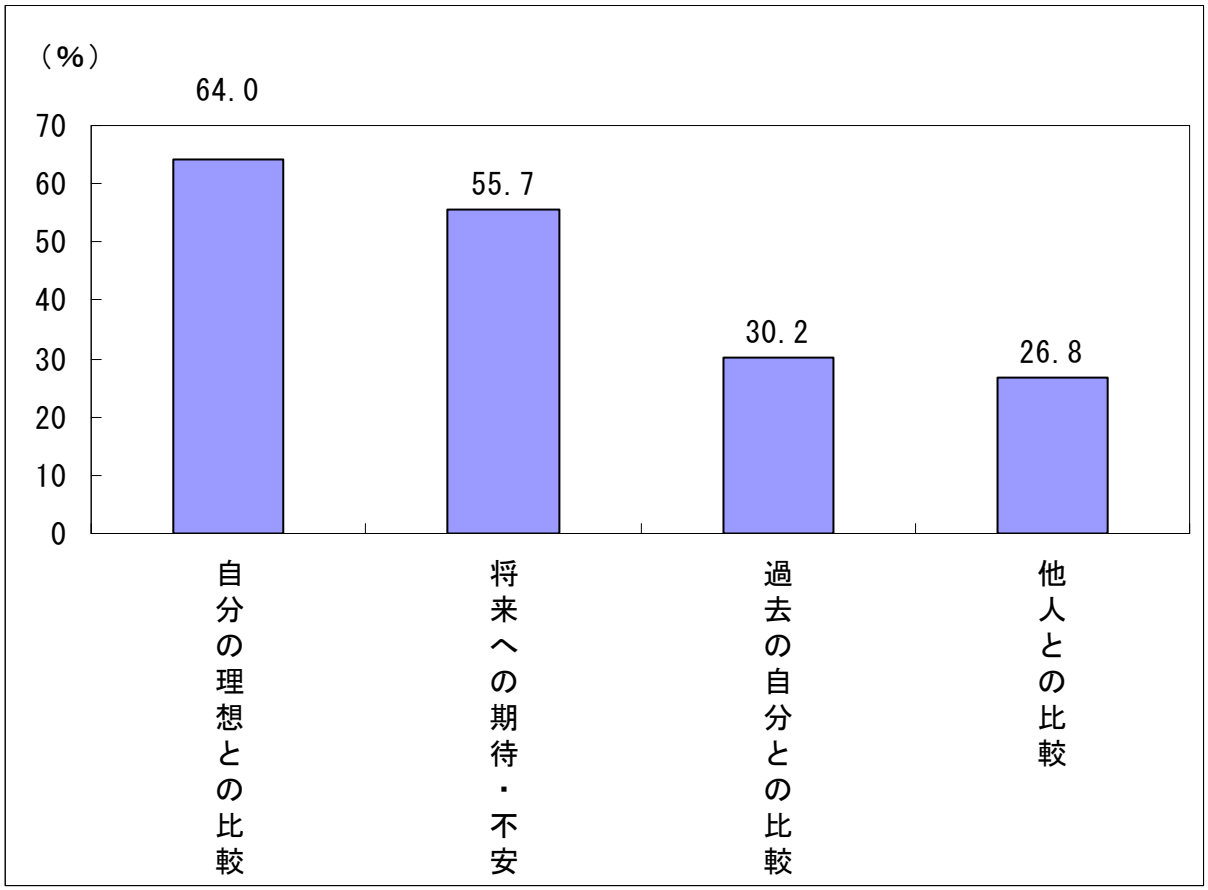

問３　幸福感を判断する際に、重視した事項は何ですか。次の中からあてはまるものすべてに○を付けてください。（ｎ＝2,898）

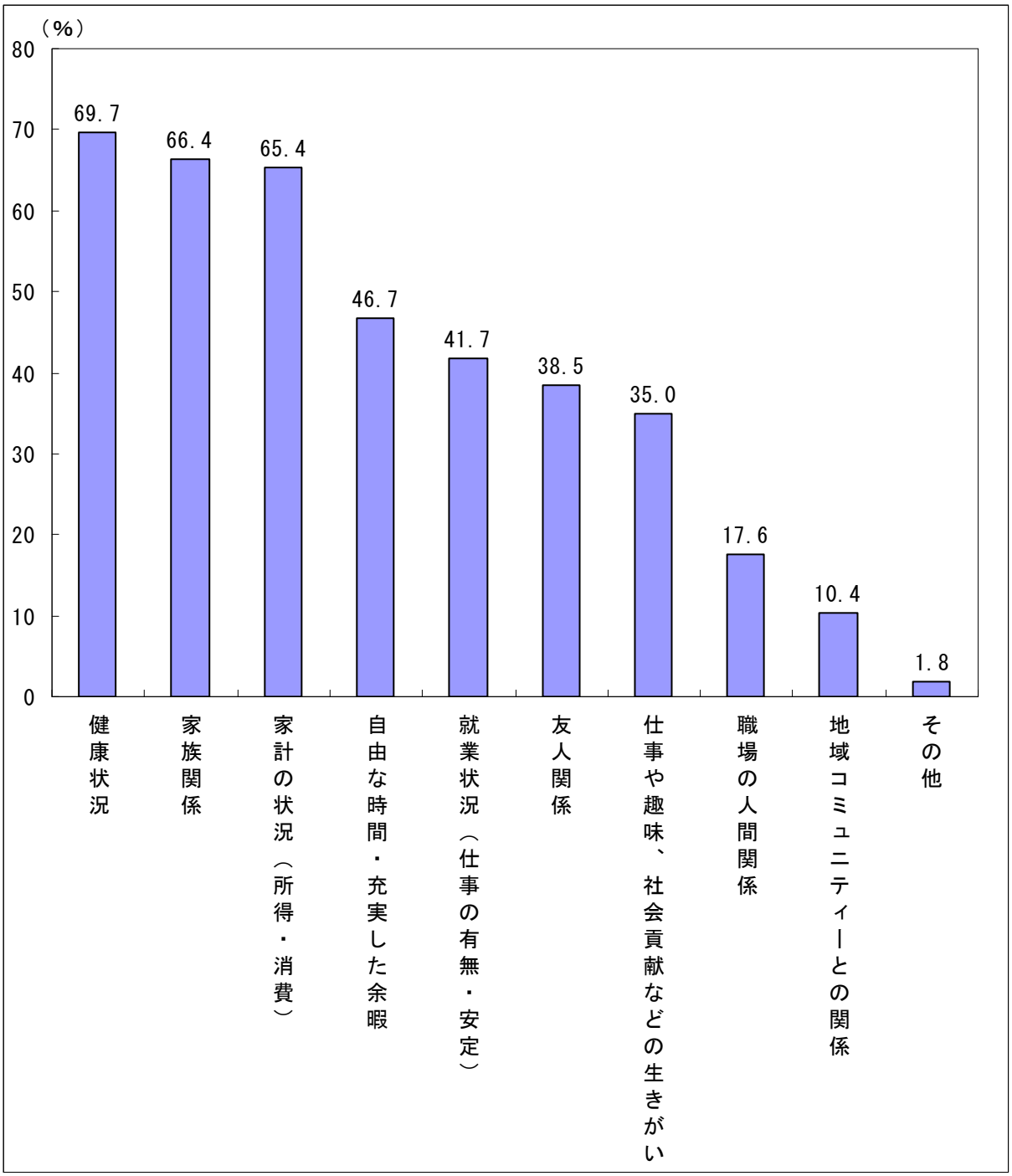

問４　あなたの幸福感を高めるために有効な手立ては何ですか。次の中から、あなたのお考えに最も近いものに２つまで〇を付けてください。（ｎ＝2,891）

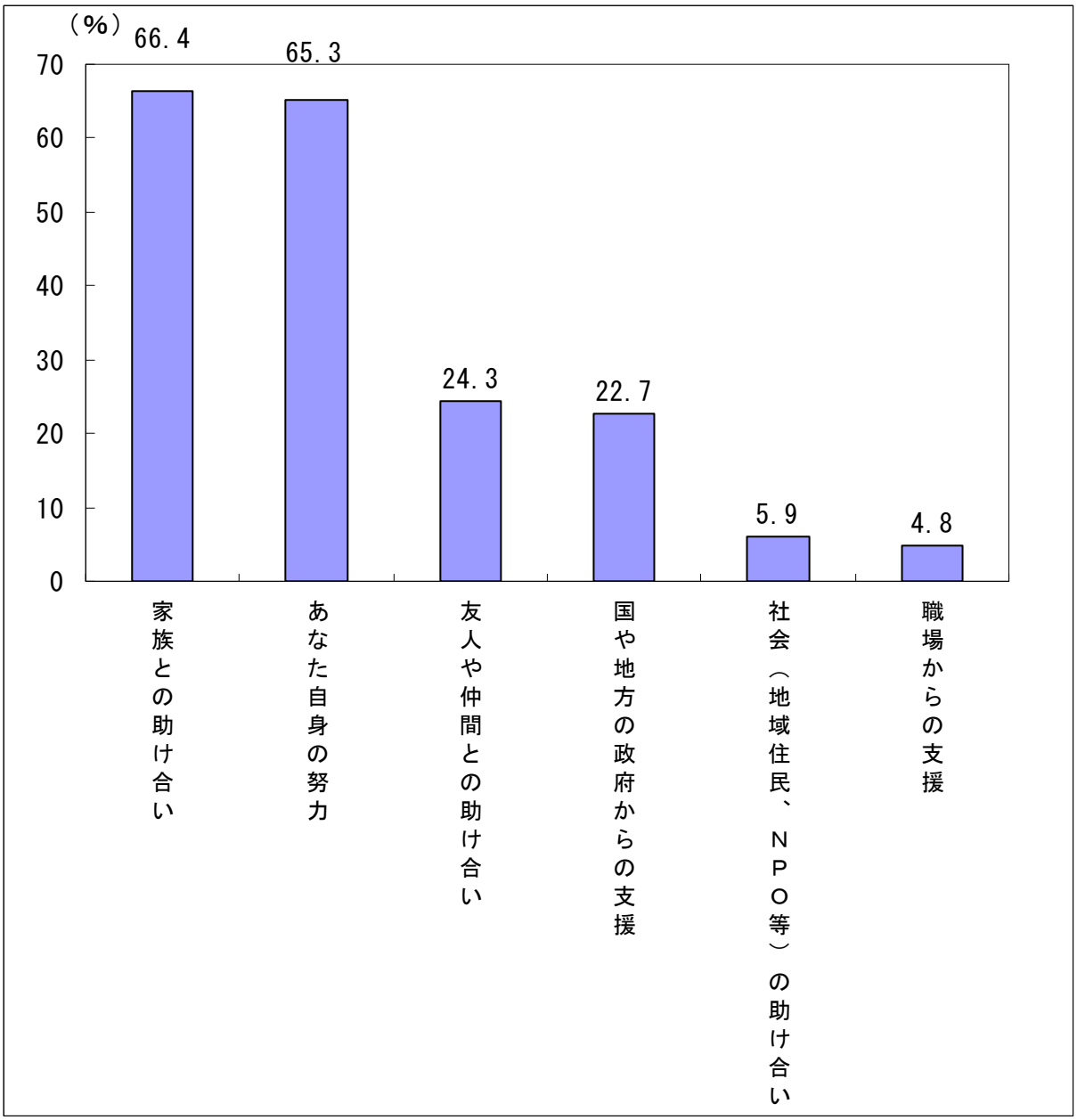

問５　企業や事業者による次のような行動のうち、その職場で働く人々や社会全体の幸福感を高めると思うものは何ですか。最も重要と思うものに３つまで〇を付けてください。（ｎ＝2,881）

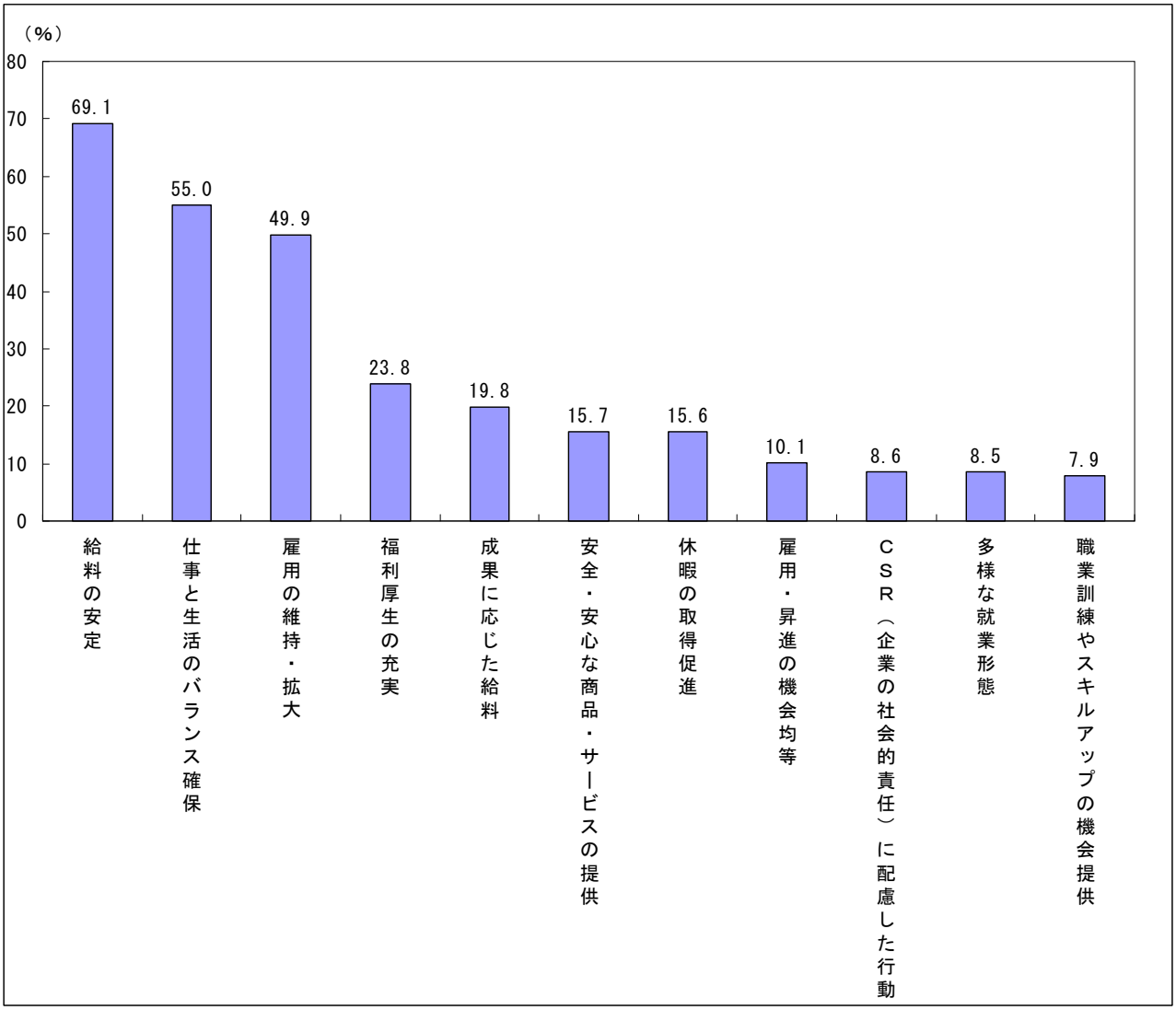

問６　国民全体、社会全体の幸福感を高める観点から、政府が目指すべき主な目標は何だと思いますか。最も重要と思うものに５つまで〇を付けてください。（ｎ＝2,892）

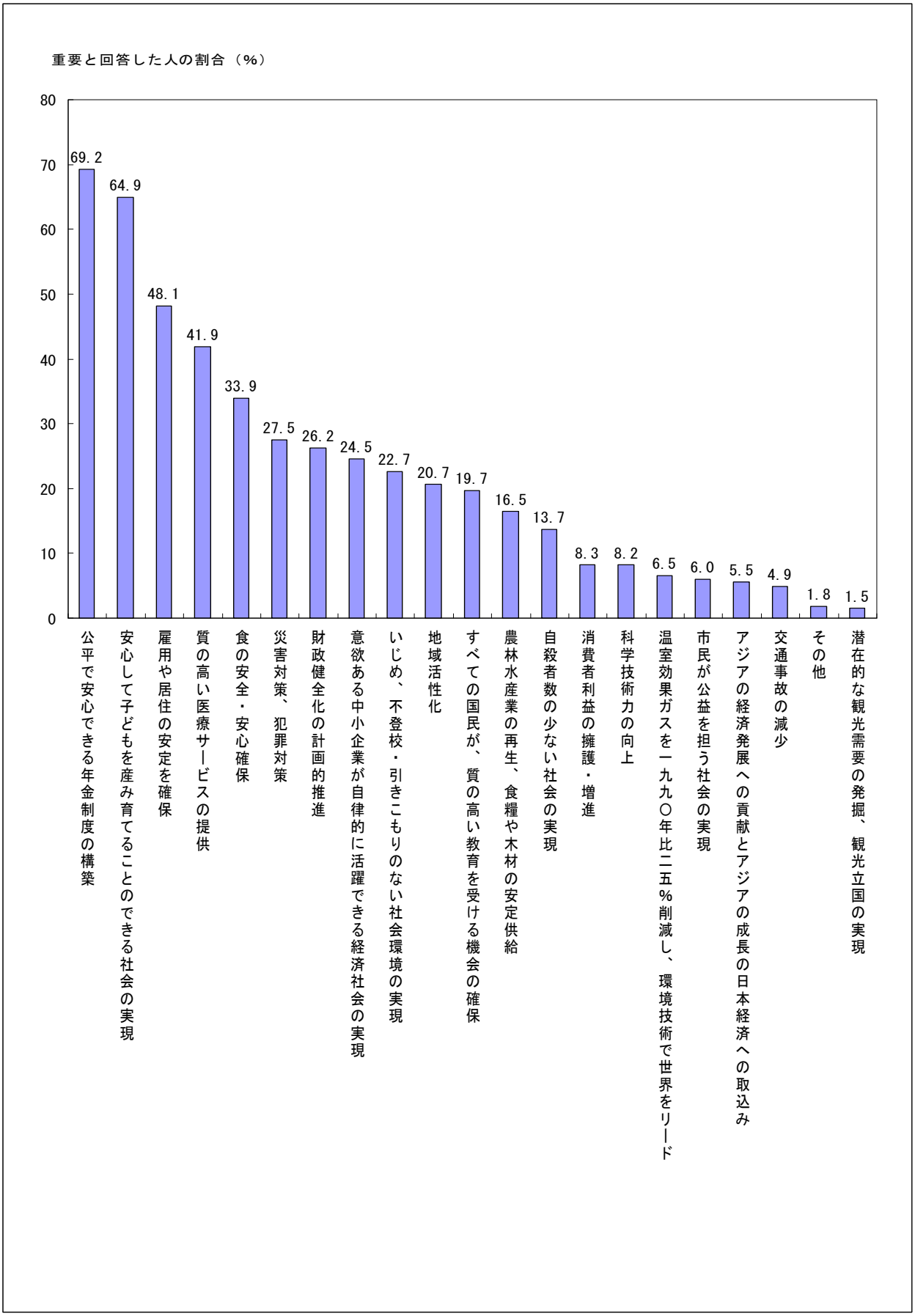

問７　次のそれぞれの政策目標について、現状、あなたはどの程度満足していますか。ひとつひとつの事柄について、「満足している」から「不満である」まであなたのお気持ちに最も近いもの１つに○を付けてください。

（○は１つずつ）	満足している	まあ満足している	どちらともいえない	不満であるどちらかといえば	不満である
(1)安心して子どもを産み育てることのできる社会の実現 ・・・	(1.4)	(13.4)	(40.4)	(29.8)	(15.0)
(2)すべての国民が、質の高い教育を受ける機会の確保 ・・・	(2.8)	(23.4)	(46.0)	(21.0)	(6.9)
(3)公平で安心できる年金制度の構築 ・・・	(0.7)	(5.4)	(22.7)	(36.6)	(34.6)
(4)質の高い医療サービスの提供 ・・・	(2.6)	(20.7)	(39.5)	(26.7)	(10.4)
(5)雇用や居住の安定を確保 ・・・	(2.0)	(14.9)	(37.6)	(31.2)	(14.3)
(6)消費者利益の擁護・増進 ・・・	(0.7)	(10.1)	(59.9)	(22.8)	(6.5)
(7)災害対策、犯罪対策 ・・・	(1.5)	(19.0)	(45.0)	(25.6)	(8.9)
(8)食の安全・安心確保 ・・・	(2.8)	(29.6)	(37.9)	(23.4)	(6.2)
(9)交通事故の減少 ・・・	(2.4)	(23.4)	(51.2)	(18.0)	(4.9)
(10)地域活性化 ・・・	(1.0)	(12.5)	(52.3)	(25.1)	(9.1)

（○は１つずつ）	満足している	まあ満足している	どちらともいえない	不満であるどちらかといえば	不満である
(11)市民が公益を担う社会の実現 ・・・	(0.6)	(5.7)	(68.2)	(20.0)	(5.5)
(12)自殺者数の少ない社会の実現 ・・・	(0.7)	(4.3)	(43.7)	(35.7)	(15.7)
(13)いじめ、不登校・引きこもりのない社会環境の実現 ・・・	(0.6)	(4.4)	(38.5)	(40.0)	(16.5)
(14)農林水産業の再生、食糧や木材の安定供給 ・・・	(1.0)	(9.3)	(48.3)	(29.0)	(12.3)
(15)温室効果ガスを1990年比25%削減し、環境技術で世界をリード ・・・	(2.1)	(15.3)	(55.6)	(18.3)	(8.6)
(16)意欲ある中小企業が自律的に活躍できる経済社会の実現 ・・・	(0.6)	(5.0)	(46.6)	(35.6)	(12.3)
(17)潜在的な観光需要の発掘、観光立国の実現 ・・・	(1.1)	(12.7)	(63.6)	(17.9)	(4.7)
(18)科学技術力の向上 ・・・	(3.2)	(24.4)	(51.5)	(15.1)	(5.8)
(19) アジアの経済発展への貢献とアジアの成長の日本経済への取込み ・・・	(1.8)	(14.1)	(60.5)	(17.5)	(6.0)
(20)財政健全化の計画的推進 ・・・	(0.6)	(3.3)	(42.3)	(29.8)	(24.1)

問８ 次の各分野において、あなたが最も重視することは何ですか。【仕事】や【自由な時間の過ごし方】などの分野ごとに、あなたのお考えに最も近いものに２つまで○を付けてください。

【仕事】（ｎ＝2,882）

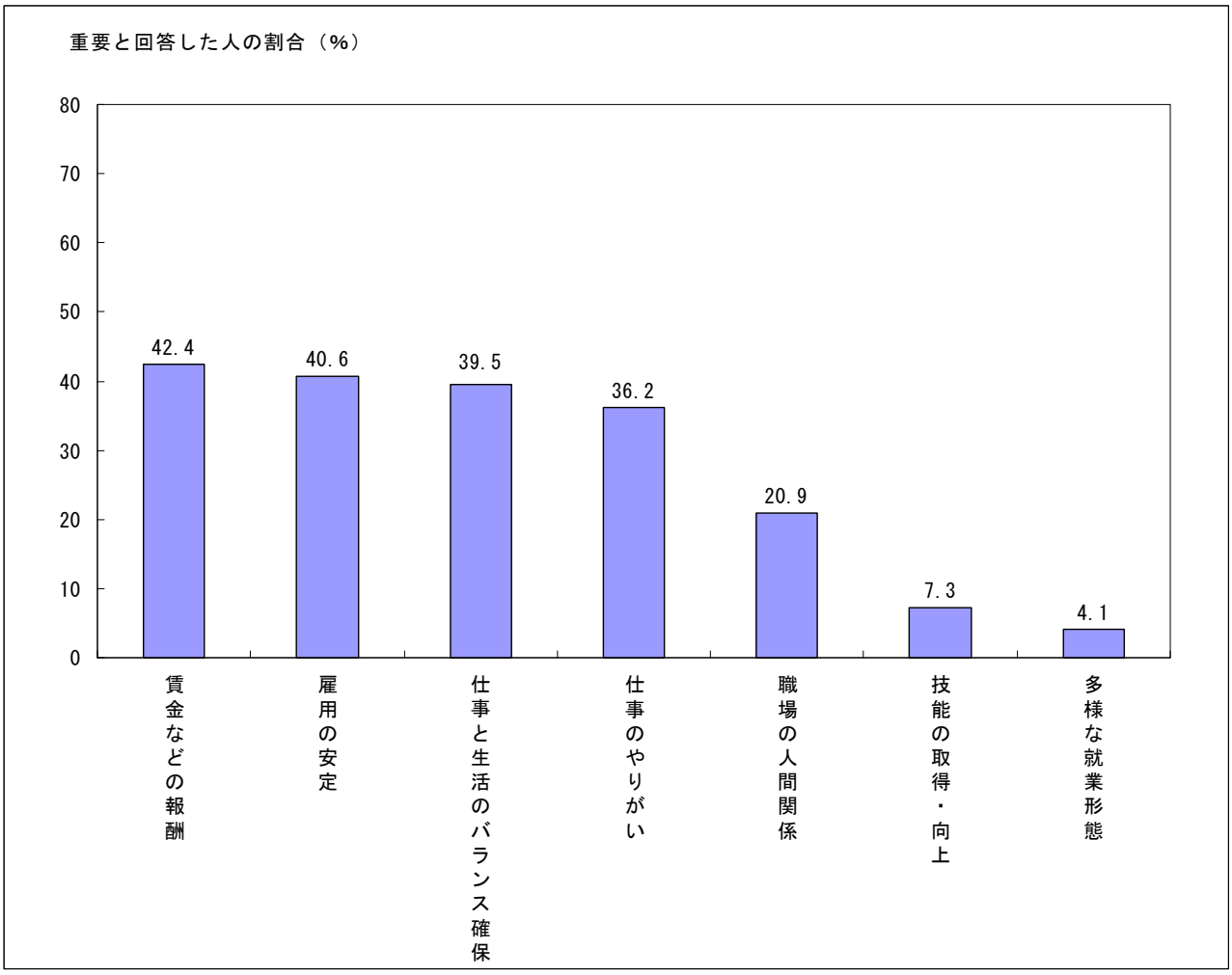

【自由な時間の過ごし方】（ｎ＝2,897）

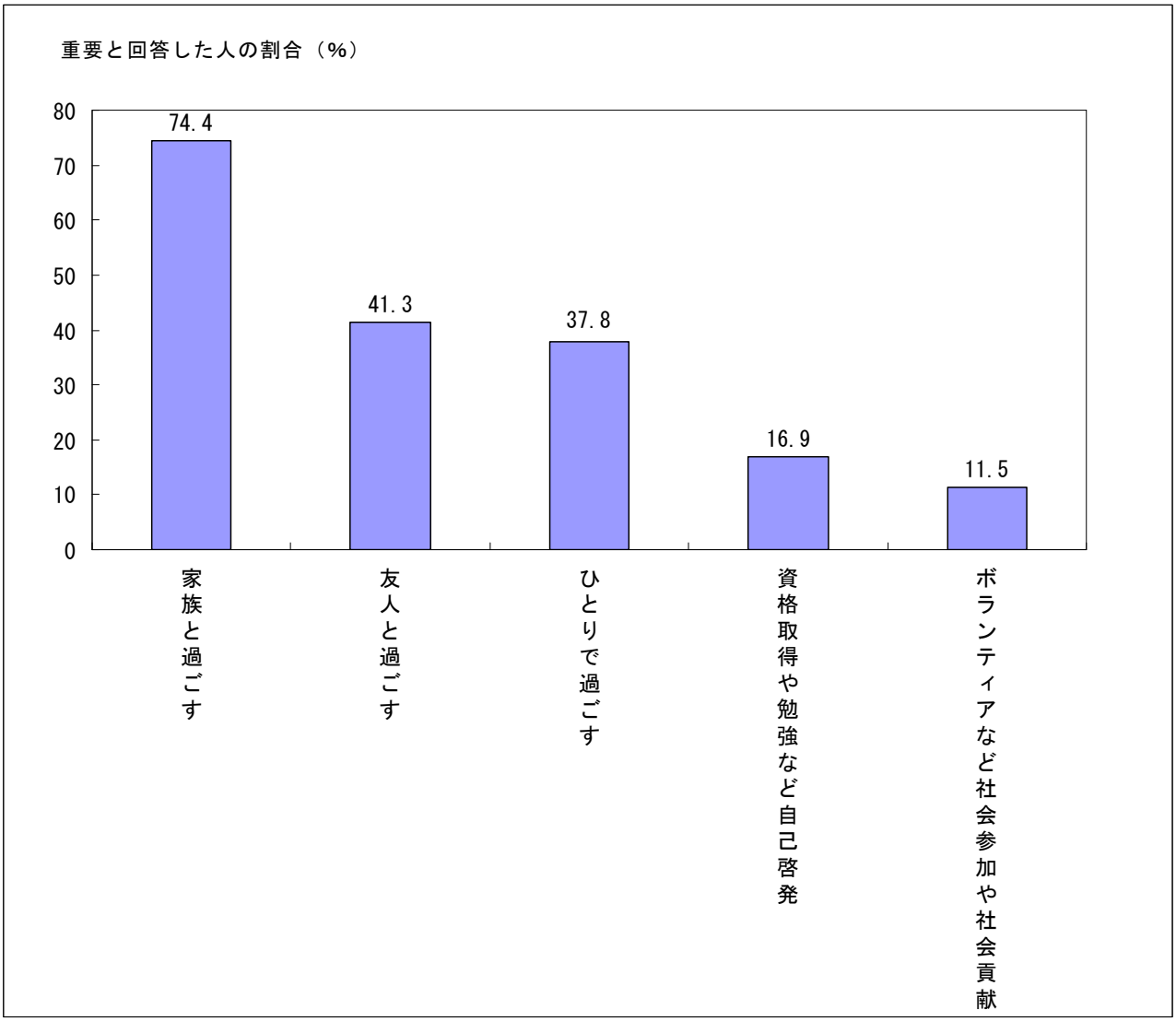

【医療サービスを受ける】（ｎ＝2,896）

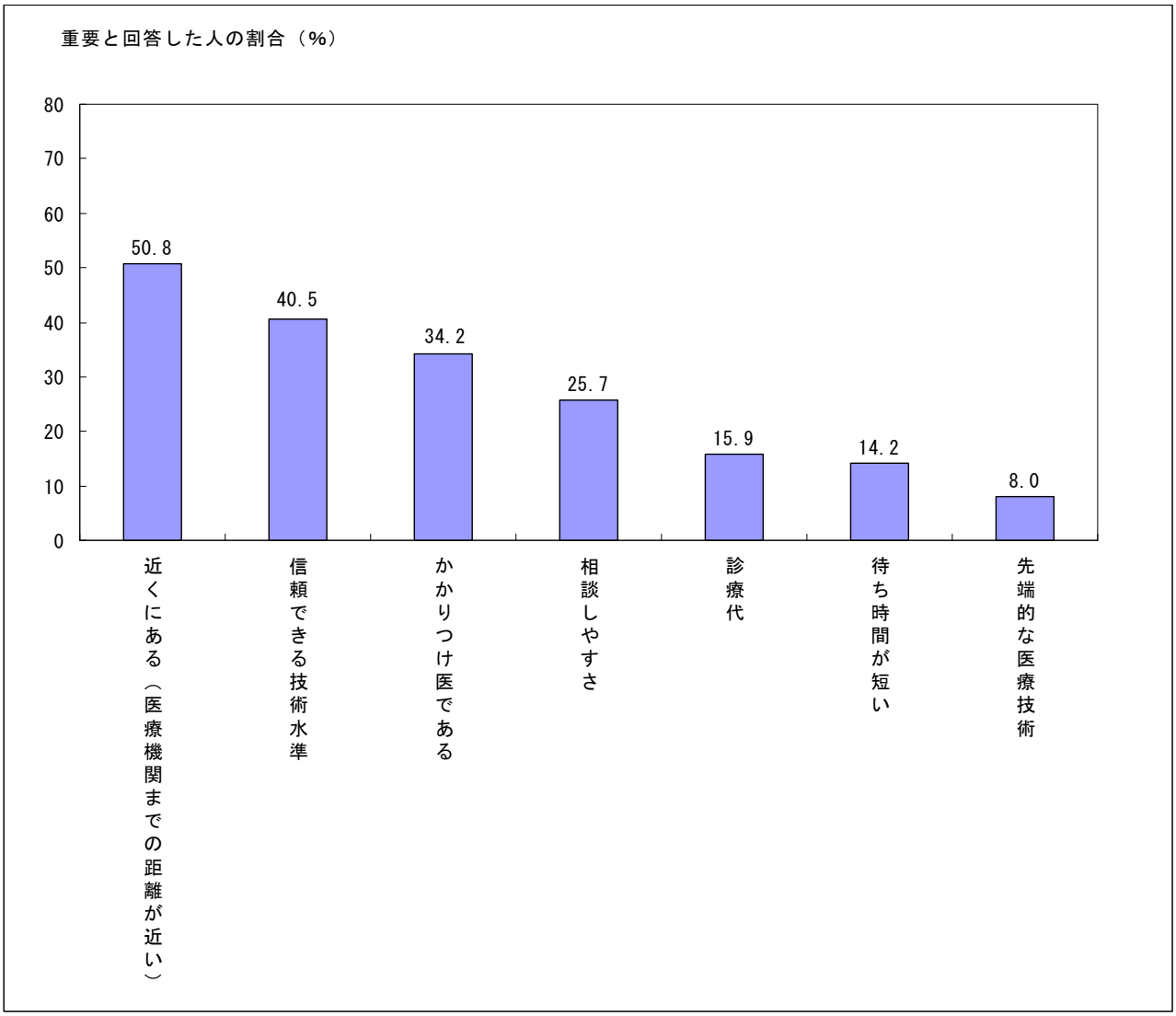

【介護サービスを受ける】（ｎ＝2,865）

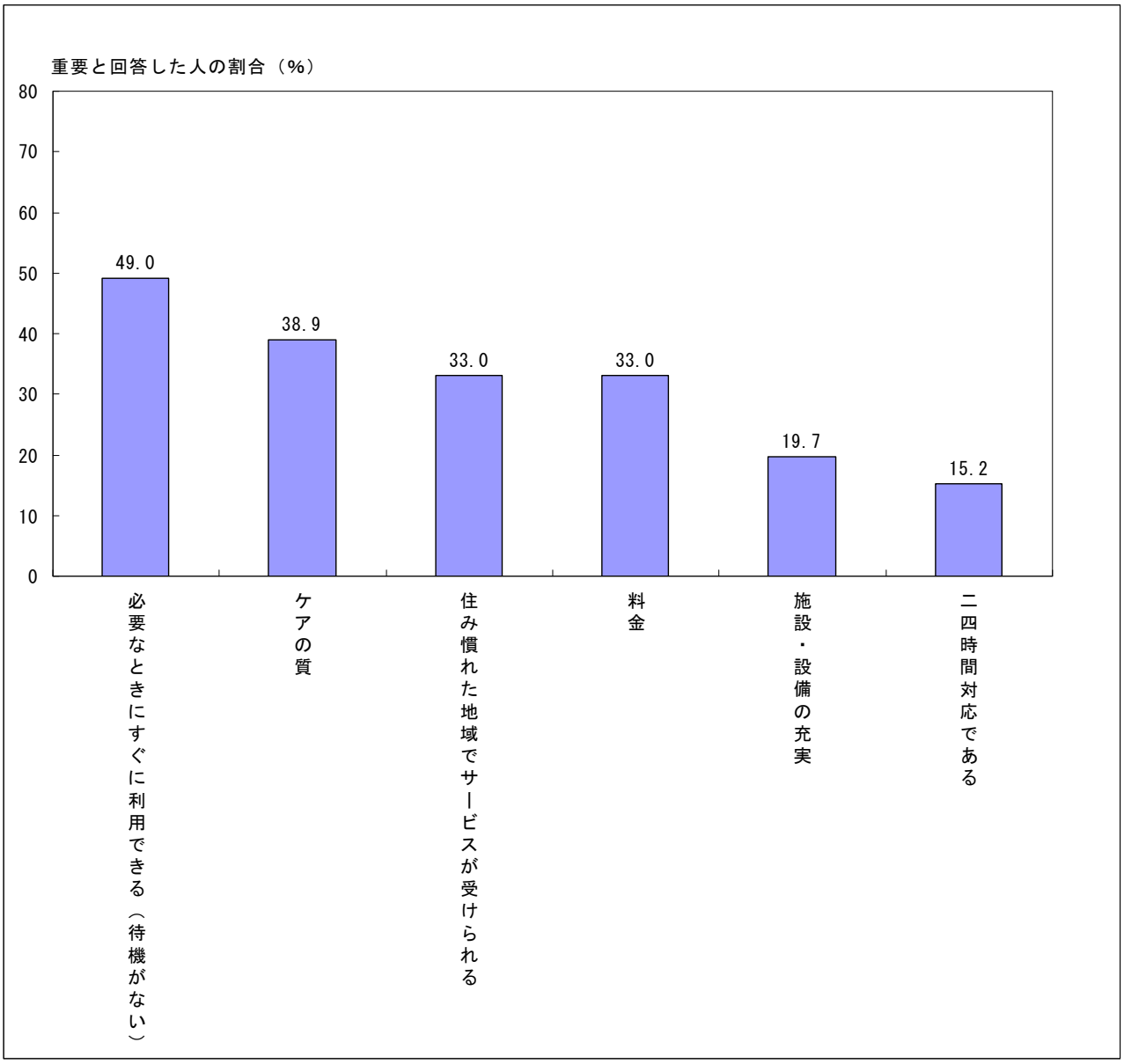

【年金】（ｎ＝2,887）

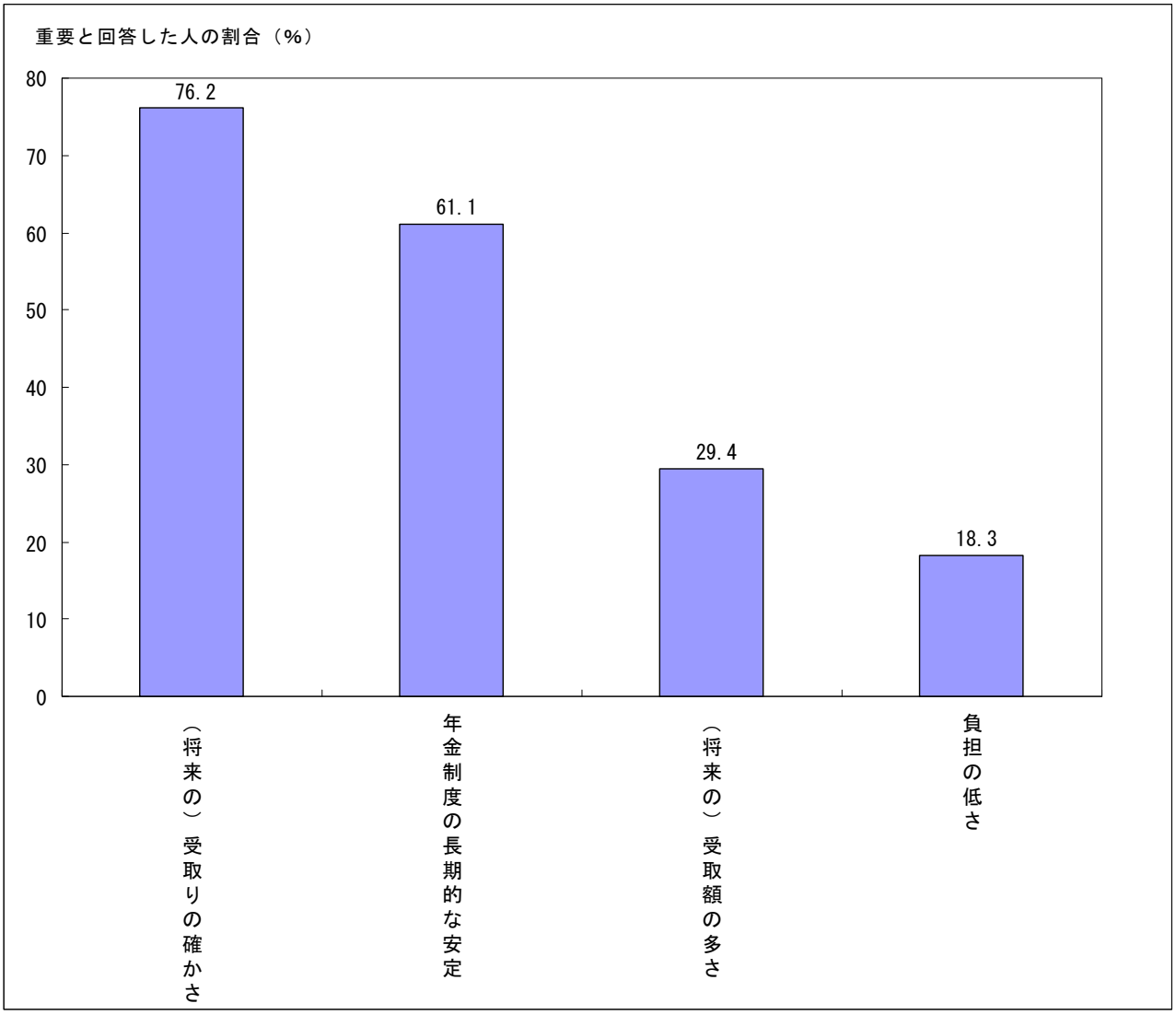
重要と回答した人の割合（%）
80
70
60
50
40
30
20
10
0
76.2
61.1
29.4
18.3
（将来の）受取りの確かさ
年金制度の長期的な安定
（将来の）受取額の多さ
負担の低さ

【保育サービスを受ける】（ｎ＝2,834）

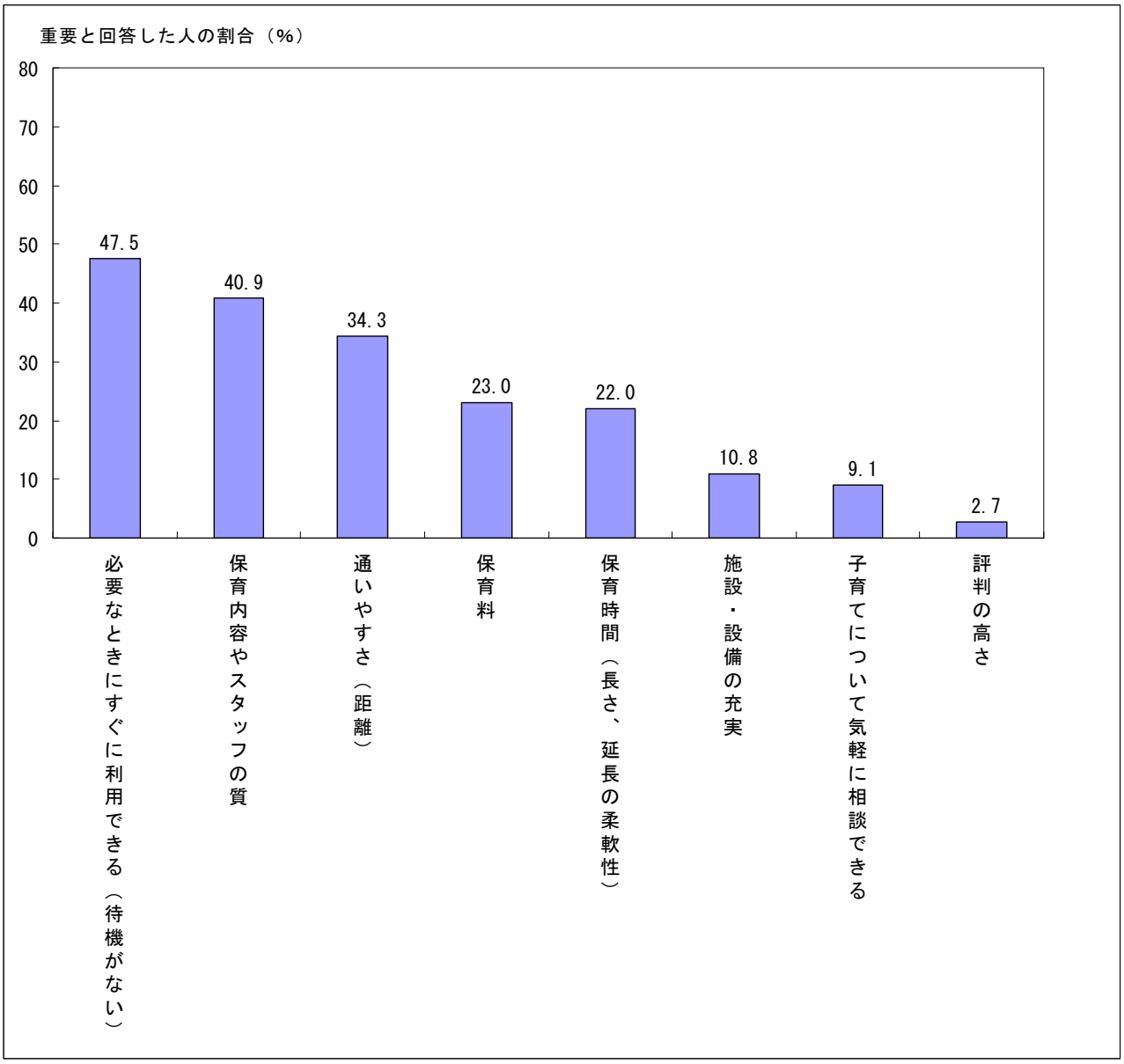

【教育】（ｎ＝2,860）

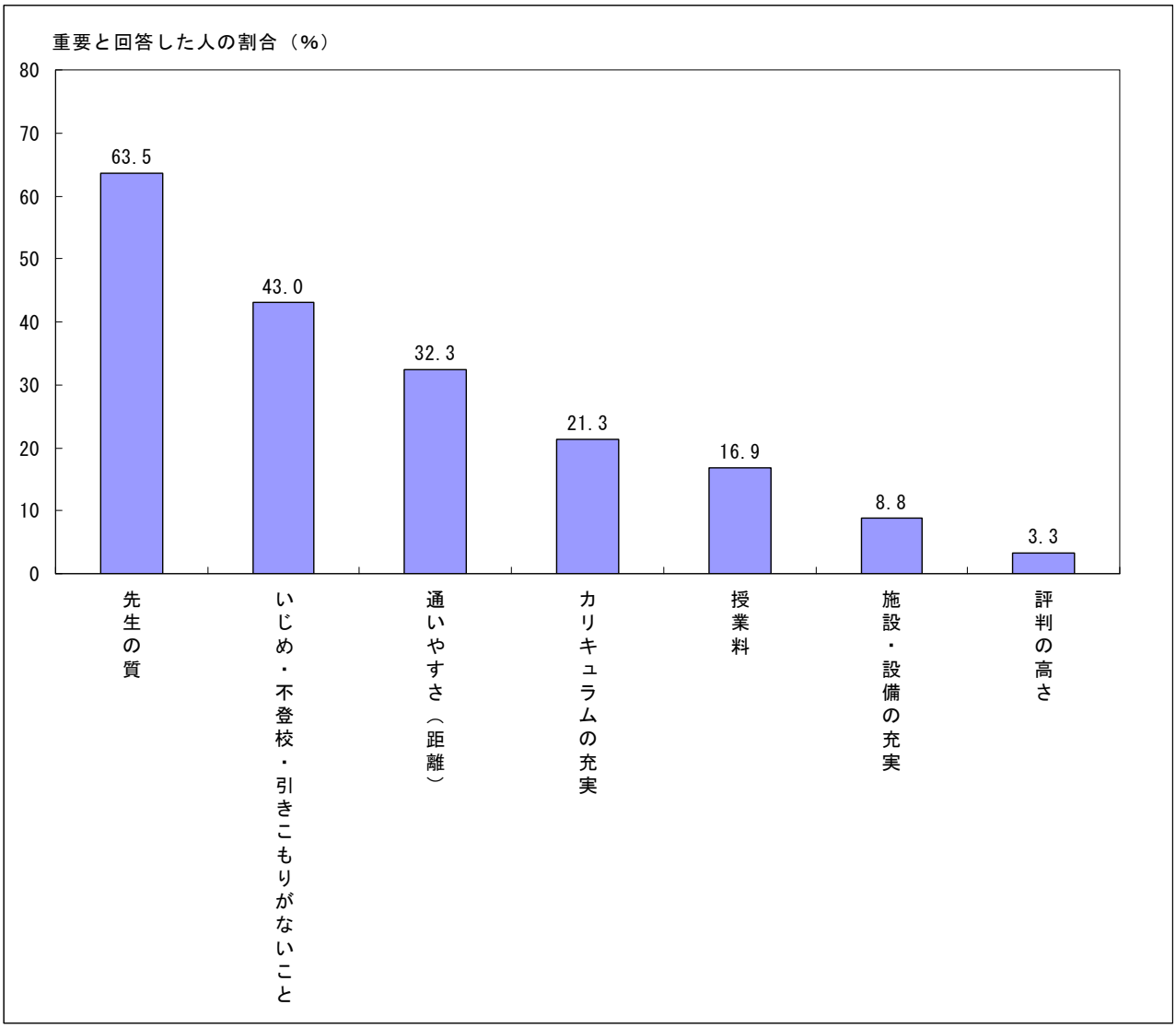
重要と回答した人の割合（%）
80
70
60
50
40
30
20
10
0
63.5
43.0
32.3
21.3
16.9
8.8
3.3
先生の質
いじめ・不登校・引きこもりがないこと
通いやすさ（距離）
カリキュラムの充実
授業料
施設・設備の充実
評判の高さ

【住宅】（ｎ＝2,883）

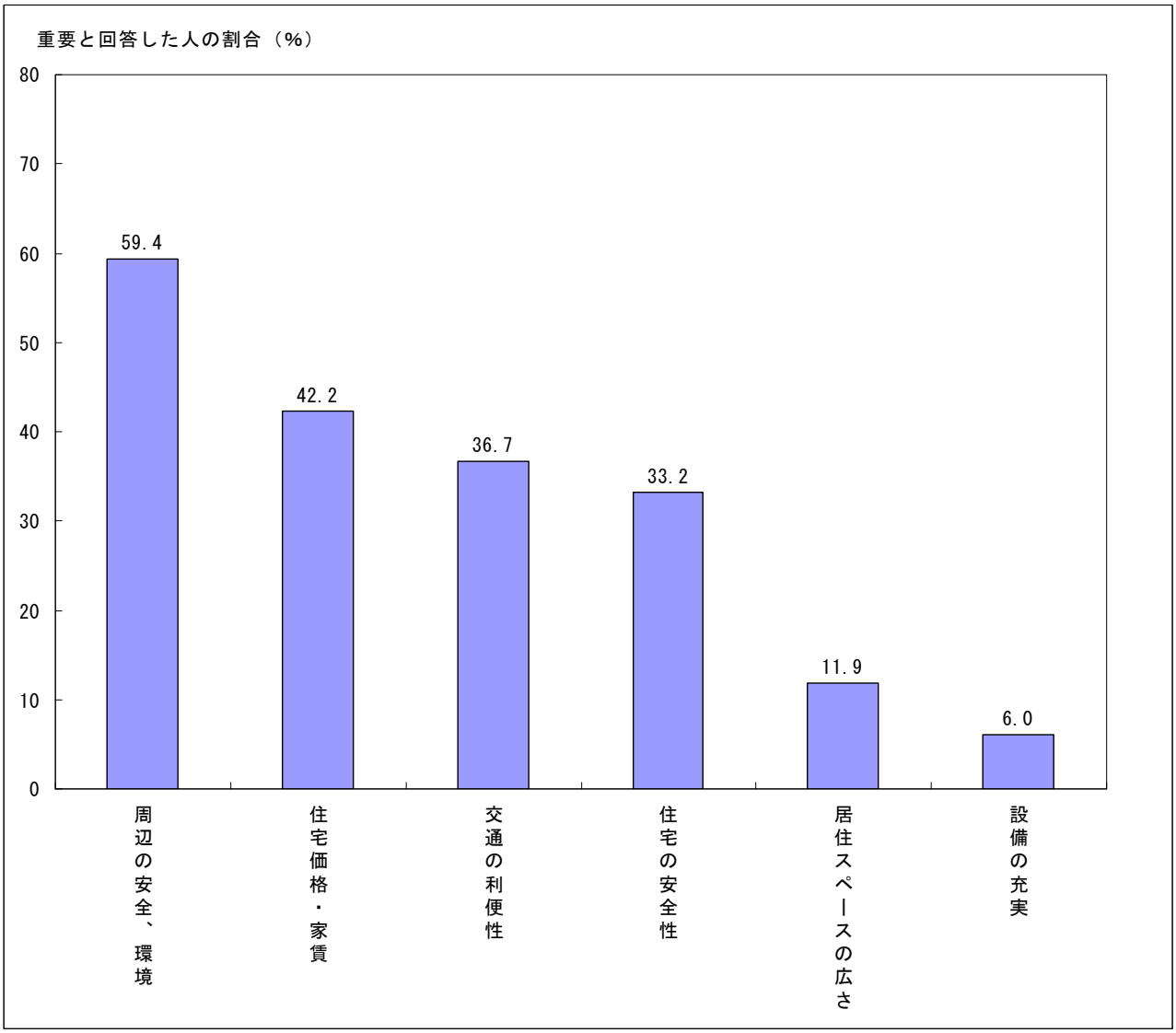
重要と回答した人の割合（%）
80
70
60
50
40
30
20
10
0
59.4
42.2
36.7
33.2
11.9
6.0
周辺の安全、環境
住宅価格・家賃
交通の利便性
住宅の安全性
居住スペースの広さ
設備の充実

問９ 次のそれぞれの項目について、あなたはどの程度満足していますか。ひとつひとつの事柄について、「満足している」から「不満である」まであなたのお気持ちに最も近いもの１つに○を付けてください。

（○は１つずつ）	満足している	まあ満足している	どちらともいえない	不満であるどちらかといえば	不満である
(1)生活全般 ・・・	(7.8)	(52.7)	(24.0)	(11.6)	(3.9)
(2)家計の状況（所得・消費） ・・・	(5.1)	(32.5)	(27.5)	(23.1)	(11.8)
(3)健康状況 ・・・	(14.1)	(45.8)	(24.5)	(10.9)	(4.7)
(4)仕事や趣味、社会貢献などの生きがい ・・・	(6.7)	(38.2)	(42.4)	(9.6)	(3.2)
(5)家族関係 ・・・	(30.8)	(47.0)	(15.6)	(4.7)	(2.0)
(6)友人関係 ・・・	(24.2)	(51.4)	(20.7)	(2.6)	(1.1)
(7)職場の人間関係 ・・・	(11.3)	(36.1)	(44.1)	(5.3)	(3.2)
(8)地域コミュニティーとの関係 ・・・	(3.4)	(25.0)	(63.2)	(6.4)	(2.0)
(9)就業状況（仕事の有無・安定） ・・・	(9.1)	(30.0)	(39.7)	(13.4)	(7.8)
(10)賃金などの報酬 ・・・	(4.0)	(21.1)	(42.5)	(21.1)	(11.3)
(11)雇用の安定 ・・・	(6.1)	(22.6)	(42.7)	(18.5)	(10.1)
(12)仕事のやりがい ・・・	(9.1)	(32.6)	(44.8)	(9.2)	(4.4)
(13)多様な就業形態 ・・・	(2.5)	(14.9)	(64.4)	(12.2)	(6.0)

（○は１つずつ）	満足している	まあ満足している	どちらともいえない	不満であるどちらかといえば	不満である
(14)仕事と生活のバランス確保 ・・・	(4.9)	(34.9)	(40.8)	(13.9)	(5.5)
(15)家族と過ごす時間 ・・・	(13.4)	(51.0)	(24.6)	(8.1)	(2.9)
(16)友人と過ごす時間 ・・・	(10.2)	(43.7)	(35.0)	(8.5)	(2.5)
(17)ひとりで過ごす時間 ・・・	(15.1)	(46.7)	(26.7)	(8.5)	(3.1)
(18)資格取得や勉強などの自己啓発活動 ・・・	(3.7)	(19.2)	(60.5)	(13.3)	(3.3)
(19)ボランティアなど社会参加や社会貢献活動 ・・・	(1.9)	(13.3)	(72.4)	(9.4)	(3.0)
(20)医療制度全般 ・・・	(2.4)	(24.7)	(45.5)	(21.0)	(6.4)
(21)医療機関までの距離 ・・・	(11.3)	(46.0)	(28.1)	(11.2)	(3.5)
(22)かかりつけ医がいる ・・・	(14.6)	(38.8)	(34.5)	(7.8)	(4.3)
(23)医療機関での待ち時間 ・・・	(4.7)	(23.4)	(33.0)	(26.7)	(12.3)
(24)診療代 ・・・	(3.7)	(20.1)	(40.3)	(26.1)	(9.8)
(25)医療に関する相談のしやすさ ・・・	(5.7)	(27.7)	(44.7)	(16.1)	(5.7)
(26)医療に関する、信頼できる技術水準 ・・・	(5.3)	(30.9)	(47.2)	(13.0)	(3.7)
(27)先端的な医療技術 ・・・	(3.9)	(24.6)	(55.2)	(12.6)	(3.6)
(28)介護制度全般 ・・・	(0.8)	(7.1)	(58.2)	(24.1)	(9.9)
(29)介護サービスが必要なときにすぐに利用できる（待機がない） ・・・	(0.9)	(4.7)	(59.3)	(22.4)	(12.7)

（○は１つずつ）	満足している	まあ満足している	どちらともいえない	どちらかといえば不満である	不満である
(30)住み慣れた地域で介護サービスが受けられる ・・・	(1.5)	(11.5)	(68.4)	(14.0)	(4.6)
(31)介護サービスが 24 時間対応である ・・・	(1.4)	(5.9)	(72.3)	(14.7)	(5.7)
(32)介護サービスの料金 ・・・	(0.5)	(4.0)	(67.0)	(20.2)	(8.4)
(33)介護サービスに関するケアの質 ・・・	(0.7)	(6.2)	(73.5)	(14.5)	(5.1)
(34)介護サービス施設・設備の充実 ・・・	(0.7)	(7.0)	(70.8)	(15.5)	(6.0)
(35)年金制度全般 ・・・	(0.7)	(5.7)	(28.8)	(36.1)	(28.7)
(36)(将来の)年金の受取りの確かさ ・・・	(0.7)	(6.5)	(25.8)	(33.2)	(33.9)
(37)(将来の)年金受取額の多さ ・・・	(0.3)	(2.7)	(28.4)	(33.8)	(34.7)
(38)年金負担の低さ ・・・	(0.4)	(2.8)	(51.0)	(24.4)	(21.4)
(39)年金制度の長期的な安定 ・・・	(0.5)	(4.1)	(32.3)	(33.1)	(30.0)
(40)出産や子育ての環境 ・・・	(0.9)	(11.3)	(49.3)	(26.8)	(11.7)
(41)保育サービスを必要なときにすぐに利用できる（待機がない） ・・・	(1.2)	(7.0)	(55.4)	(24.2)	(12.2)
(42)保育施設への通いやすさ（距離） ・・・	(3.6)	(18.8)	(60.4)	(12.6)	(4.5)
(43)保育時間（長さ、延長の柔軟性） ・・・	(2.4)	(13.2)	(64.1)	(15.4)	(4.9)
(44)保育料 ・・・	(0.9)	(6.6)	(65.2)	(18.3)	(8.9)
(45)保育内容やスタッフの質 ・・・	(2.3)	(10.8)	(73.0)	(10.6)	(3.3)

（○は１つずつ）	満足している	まあ満足している	どちらともいえない	不満であるどちらかといえば	不満である
(46)保育施設・設備の充実 ・・・	(1.9)	(14.1)	(67.1)	(12.9)	(4.0)
(47)子育てについて気軽に相談できる ・・・	(1.8)	(12.9)	(69.6)	(12.5)	(3.2)
(48)子どもの教育全般 ・・・	(1.2)	(15.7)	(59.8)	(18.2)	(5.0)
(49)子どもの学校までの通いやすさ（距離） ・・・	(6.1)	(33.1)	(49.9)	(8.4)	(2.5)
(50)学校の授業料 ・・・	(2.4)	(16.2)	(64.3)	(12.6)	(4.4)
(51)学校の先生の質 ・・・	(1.4)	(11.7)	(54.0)	(23.1)	(9.7)
(52)教育カリキュラムの充実 ・・・	(1.0)	(9.3)	(66.2)	(17.6)	(6.0)
(53)いじめ・不登校・引きこもりがないこと ・・・	(1.1)	(7.6)	(53.4)	(26.5)	(11.4)
(54)教育施設・設備の充実 ・・・	(1.6)	(14.4)	(66.2)	(13.7)	(4.2)
(55)住宅全般 ・・・	(4.4)	(31.6)	(45.7)	(14.0)	(4.4)
(56)現在お住まいの住宅の価格・家賃 ・・・	(5.3)	(26.9)	(45.3)	(16.1)	(6.4)
(57)住宅周辺の交通の利便性 ・・・	(13.0)	(40.2)	(25.6)	(15.2)	(6.0)
(58)住宅周辺の安全、環境 ・・・	(9.5)	(46.1)	(31.3)	(9.8)	(3.2)
(59)居住スペースの広さ ・・・	(12.0)	(41.9)	(28.5)	(12.8)	(4.7)
(60)住宅の安全性 ・・・	(7.9)	(38.0)	(37.5)	(13.0)	(3.6)
(61)住宅設備の充実 ・・・	(7.0)	(33.2)	(40.5)	(14.5)	(4.8)

問１０　現在、あなたは、次のようなボランティアやＮＰＯ活動、市民活動に参加したり、利用していますか。参加したり利用している方は、その活動分野について、あてはまる番号を記入して下さい。（ここでは、必ずしも無償に限らず、実費や謝礼をもらう等、有償のものも含めてお考えください。）

（ア）参加している

（ｎ＝2,900）　（%）

参加している	参加していない（無回答を含む）
26.0	74.0

（ｎ＝753）

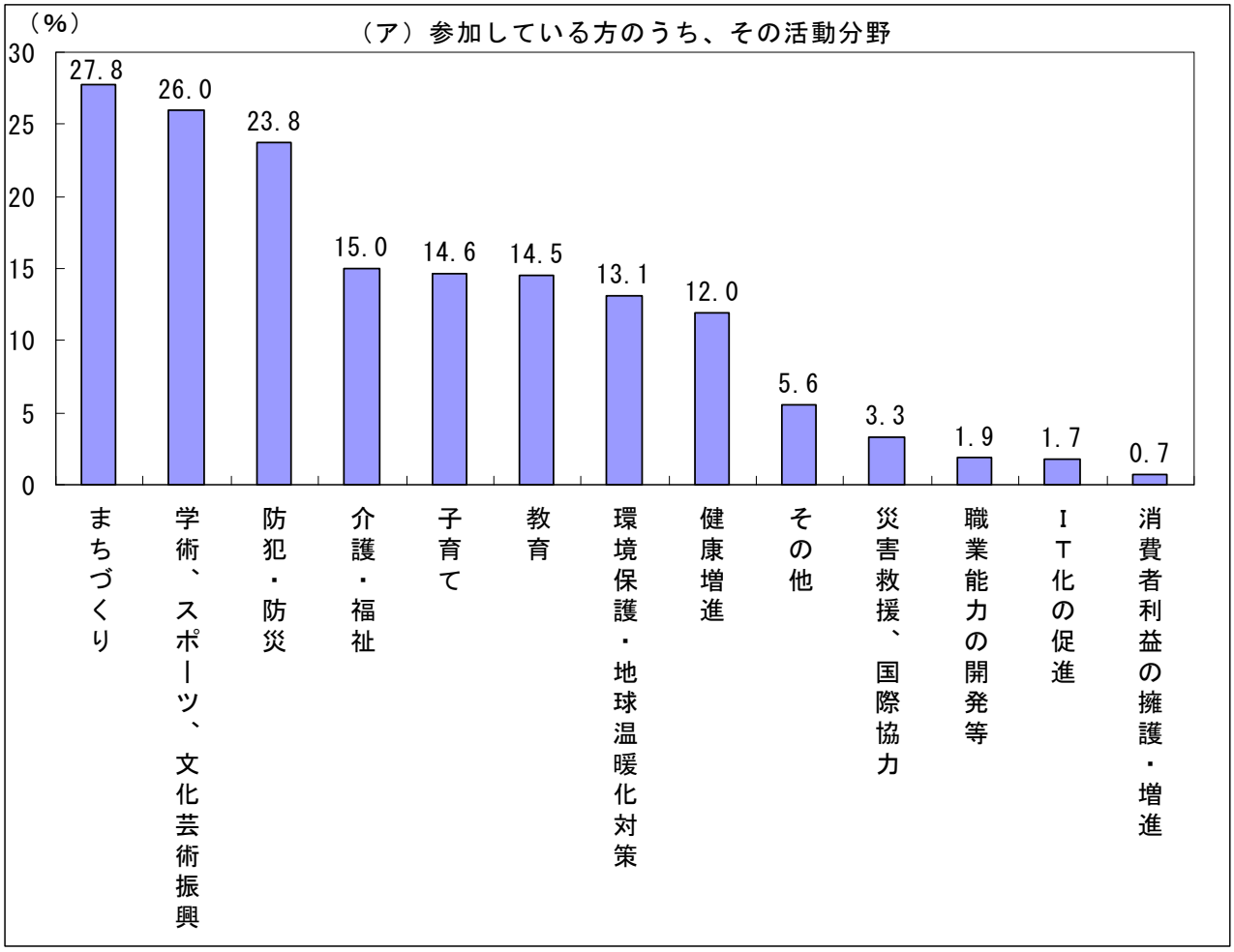

（イ）サービスを利用している

（ｎ＝2,900）　　（%）

利用している	利用していない（無回答を含む）
10.9	89.1

（ｎ＝317）

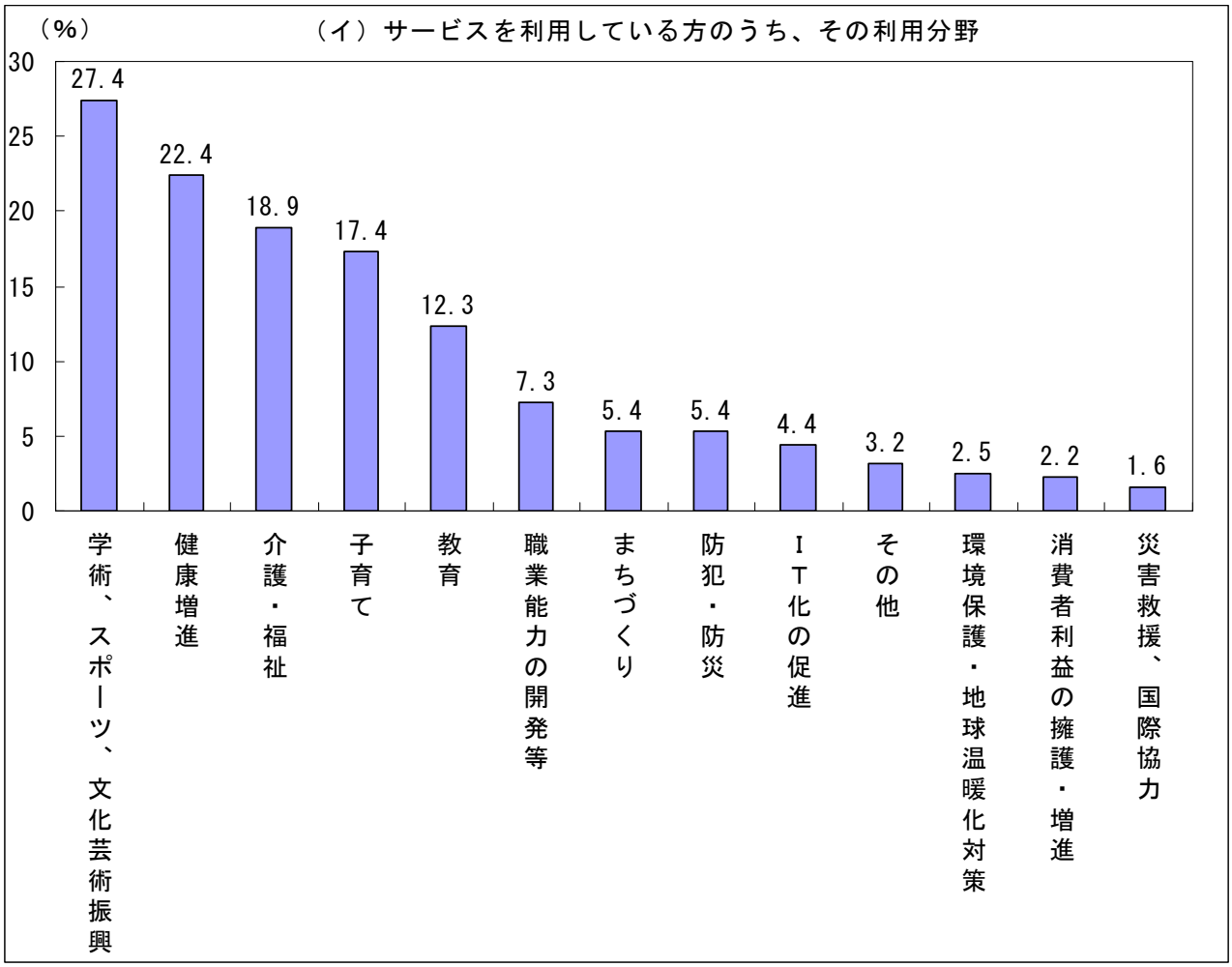

（ウ）寄付の形で貢献している

（ｎ＝2,900）　　（%）

貢献している	貢献していない（無回答を含む）
11.1	88.9

（ｎ＝323）

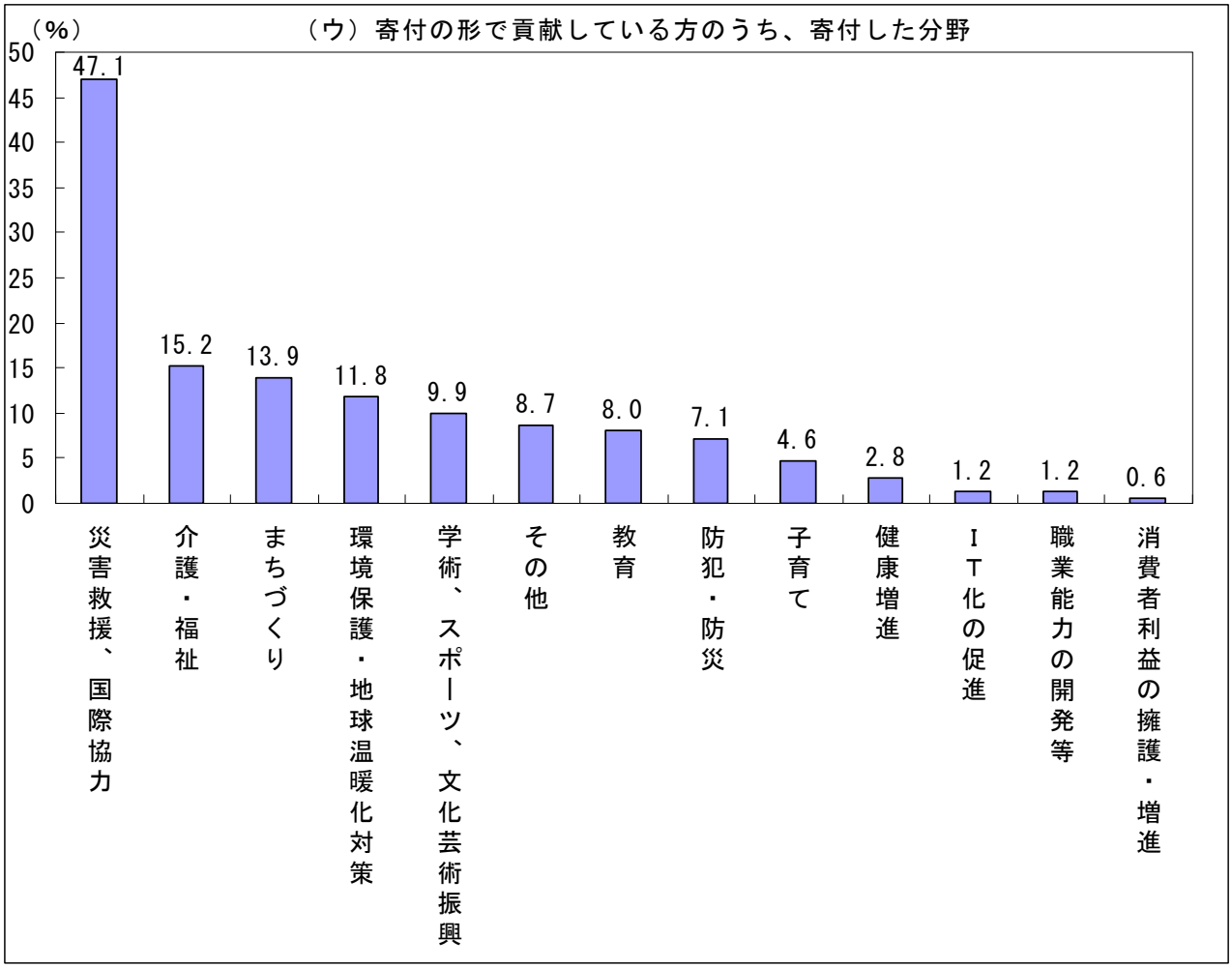

問１１　「問１０」（ア）で「参加している」とお答えされた方にお伺いします。

①　活動に参加している理由（あてはまるものすべてに〇）（ｎ＝734）

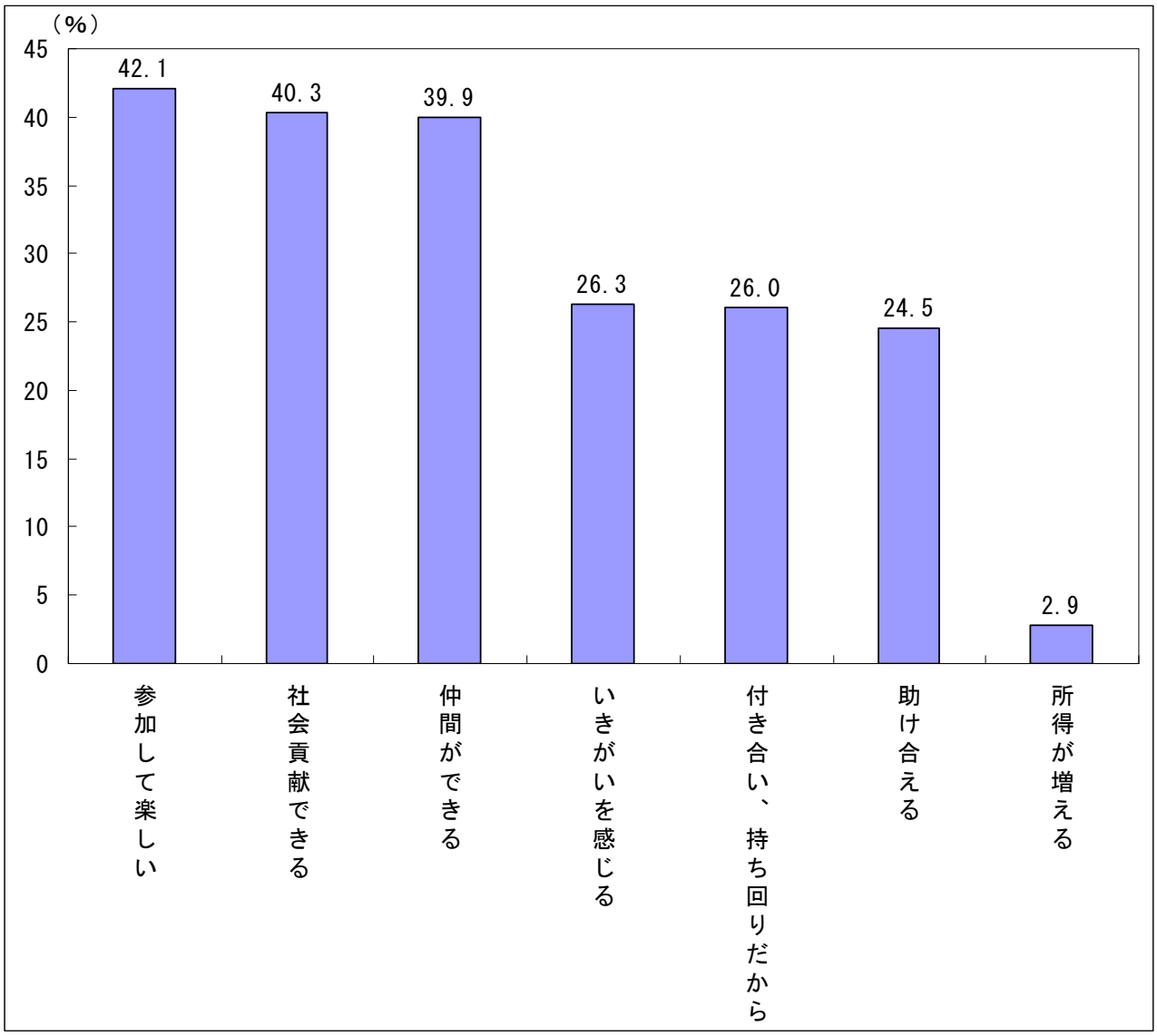

②一ヶ月での参加回数、一ヶ月での参加合計時間

一ヶ月での参加回数（ｎ＝689）

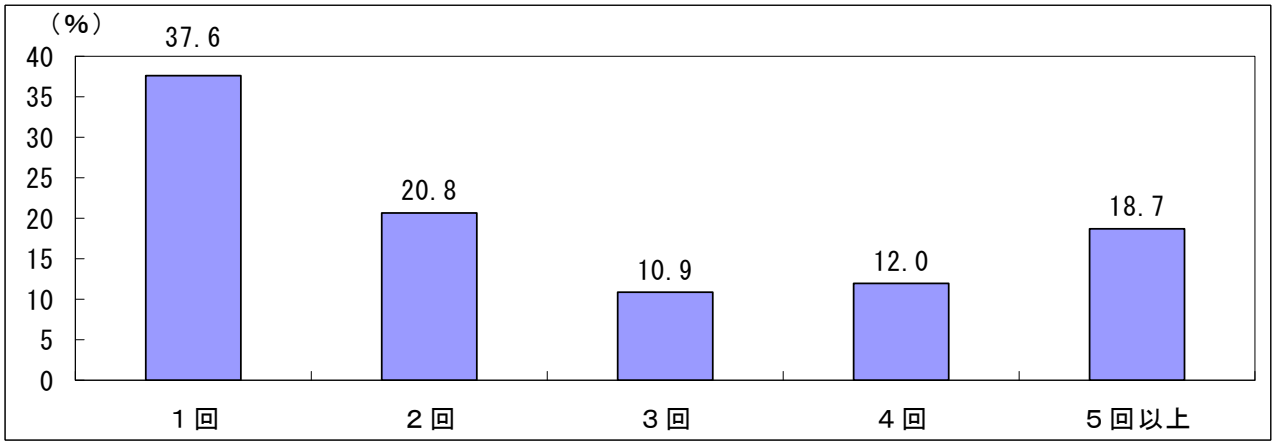

一ヶ月での参加合計時間（ｎ＝676）

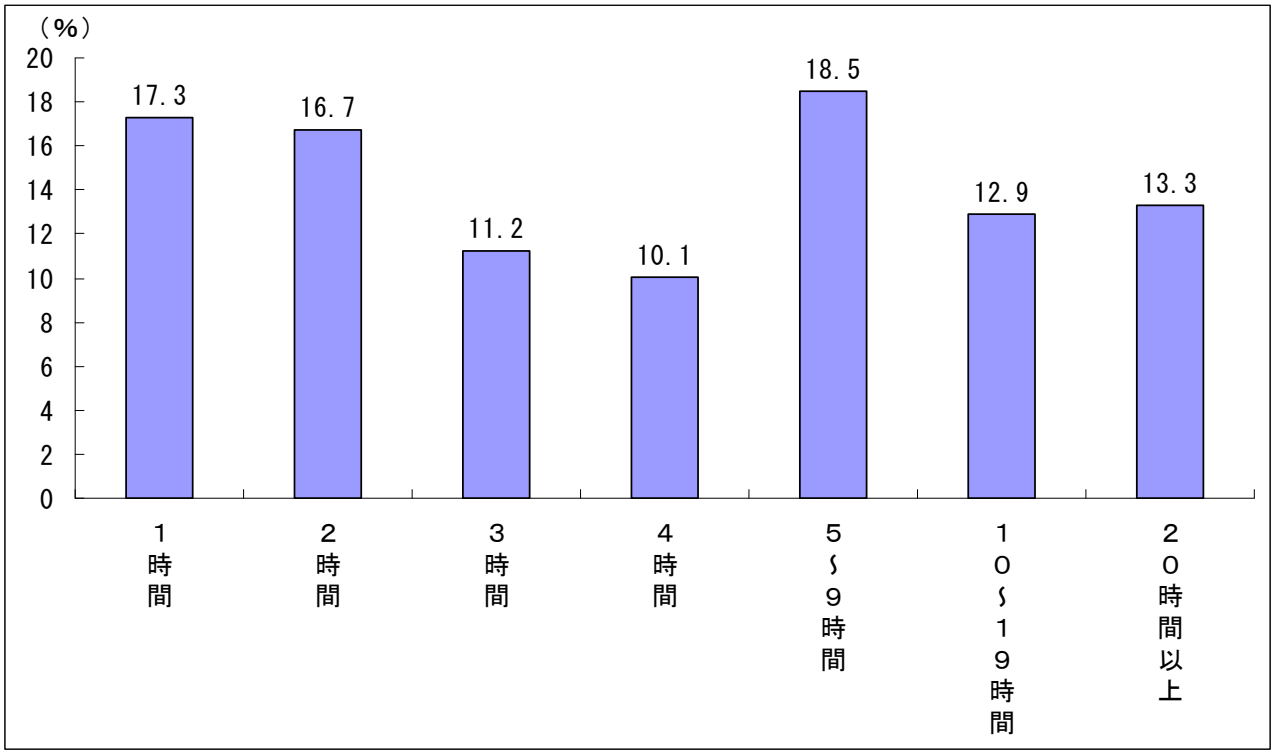

問１２ 行政ではない民間団体や個人が、身の回りの課題を解決するために提供する社会的なサービス（教育、子育て、まちづくり、防犯、防災、介護、福祉など）を利用したことがありますか。「ある」、「ない」のいずれかに○を付けてください。（ｎ＝2,867）

※「教育」では、地域が参加する教育、フリースクールなどでお考えください（学校の通常の授業や、進学塾を除いてお考えください）。

（ｎ＝2,867）　（%）

ある	ない
16.6	83.4

問１３　利用したことがある方は、その理由は何ですか。最も近いもの２つに○を付けてください。（ｎ＝471）

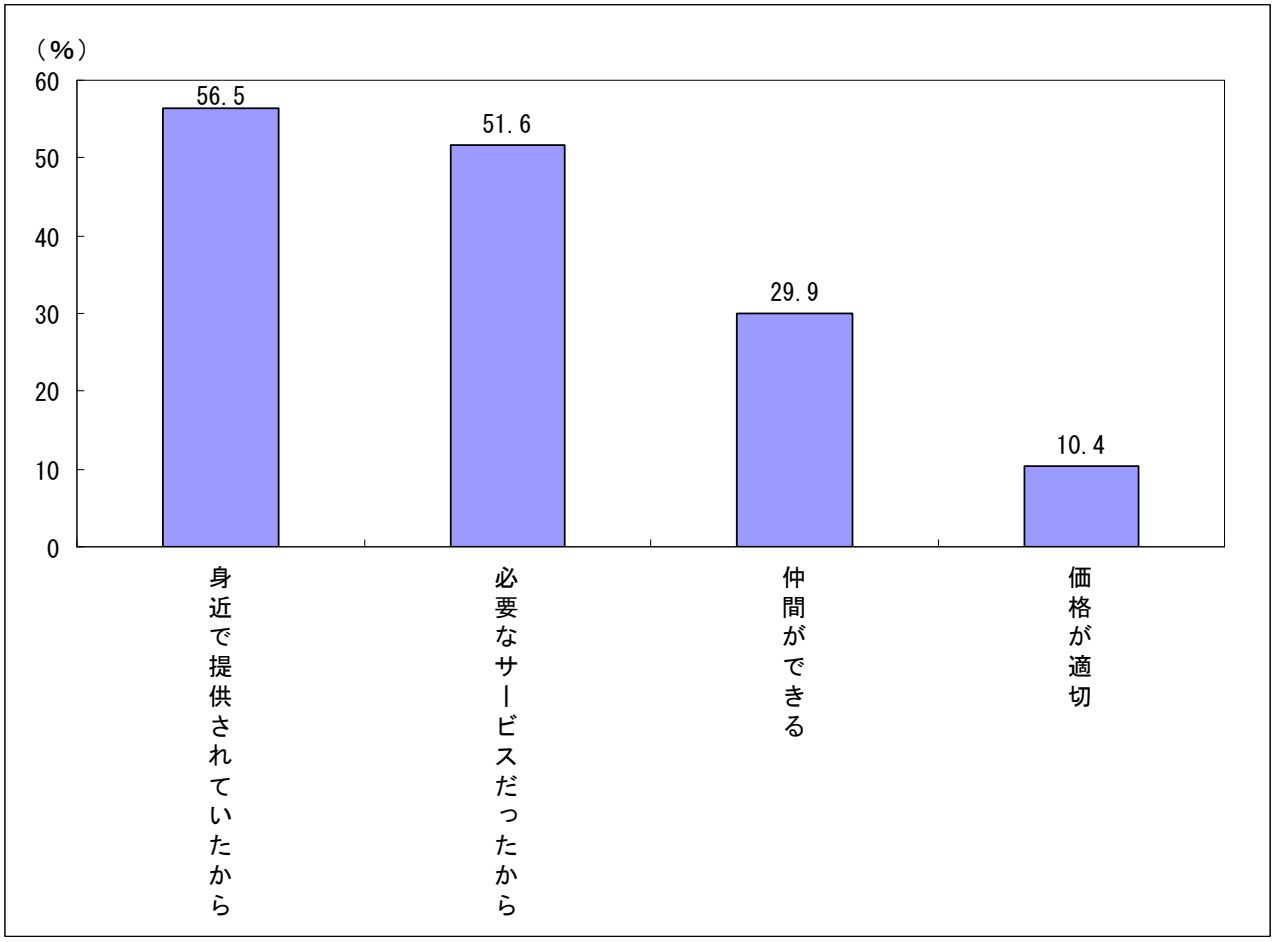

問１４　上記のような、社会的なサービスを提供する活動に、あなたはどのように参加したいですか。自ら参加する、寄附をする、サービスを利用するというそれぞれの参加の仕方について、今後の意向として最も近いもの１つに○を付けてください。

（問１４－１）自ら参加することについて（ｎ＝2,822）

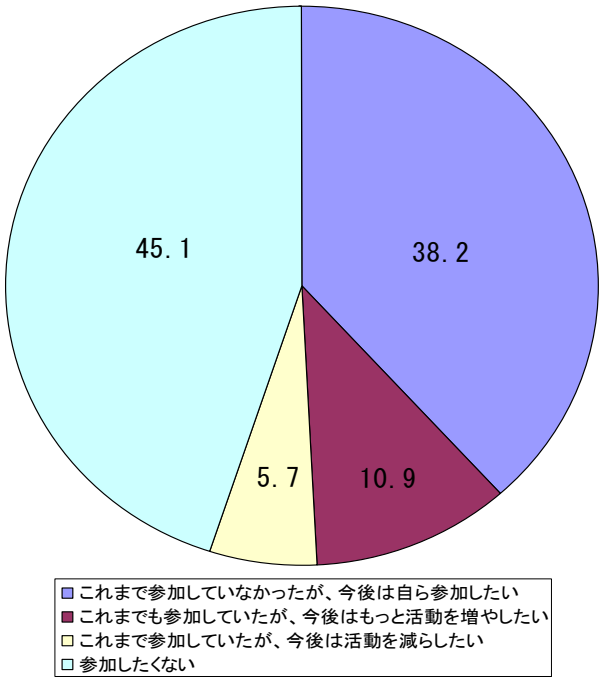

（問１４－２）寄附の形で貢献することについて（ｎ＝2,794）

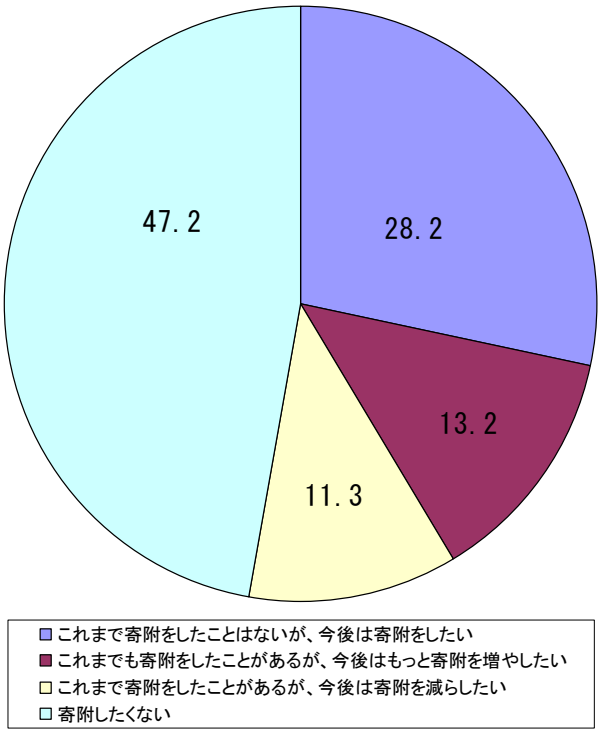

（問１４－３）サービスを利用することについて（ｎ＝2,811）

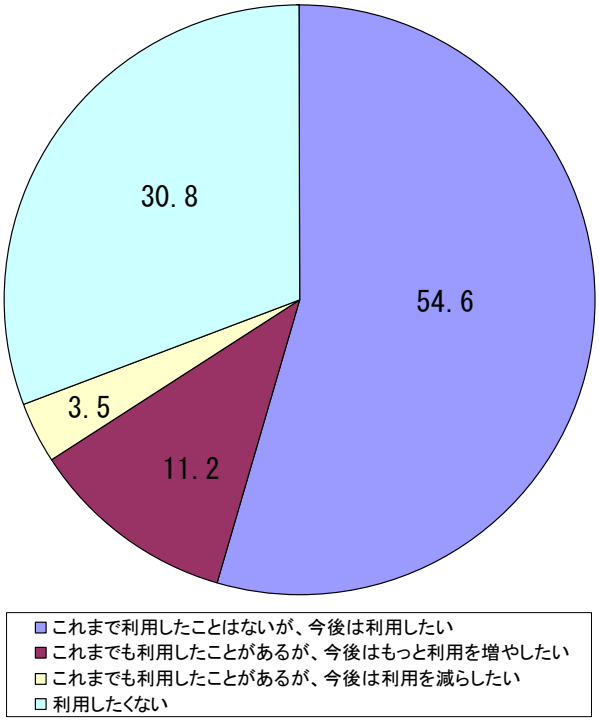

問１５　「１４－３」で「今後は利用を減らしたい」または「サービスを利用したくない」とお答えになった方にお伺いします。その理由として、次のうち最も近いもの１つに○を付けてください。（ｎ＝847）

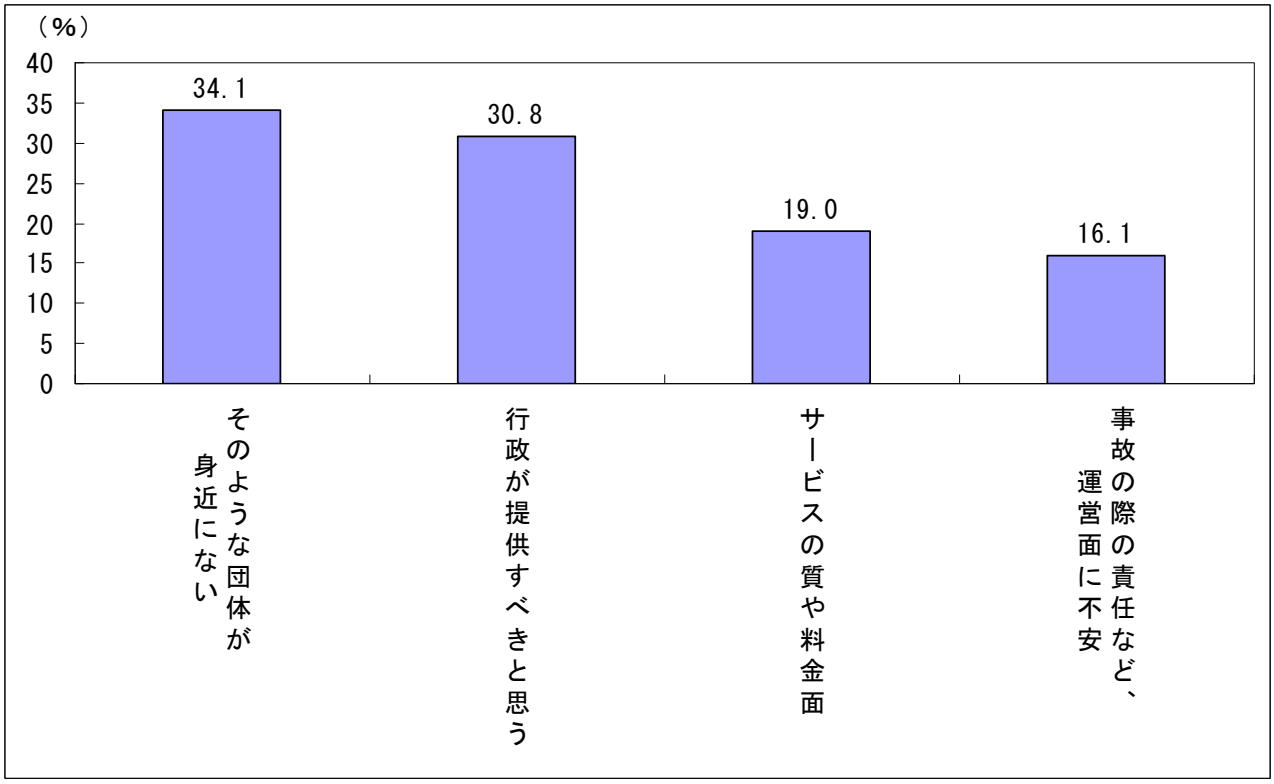

問１６　こうした社会的なサービスを提供する活動として、あなたは次のうちどの分野の活動が増えるとよいと思いますか。次のうち最も近いものに３つまで〇を付けてください。（ｎ＝2,855）

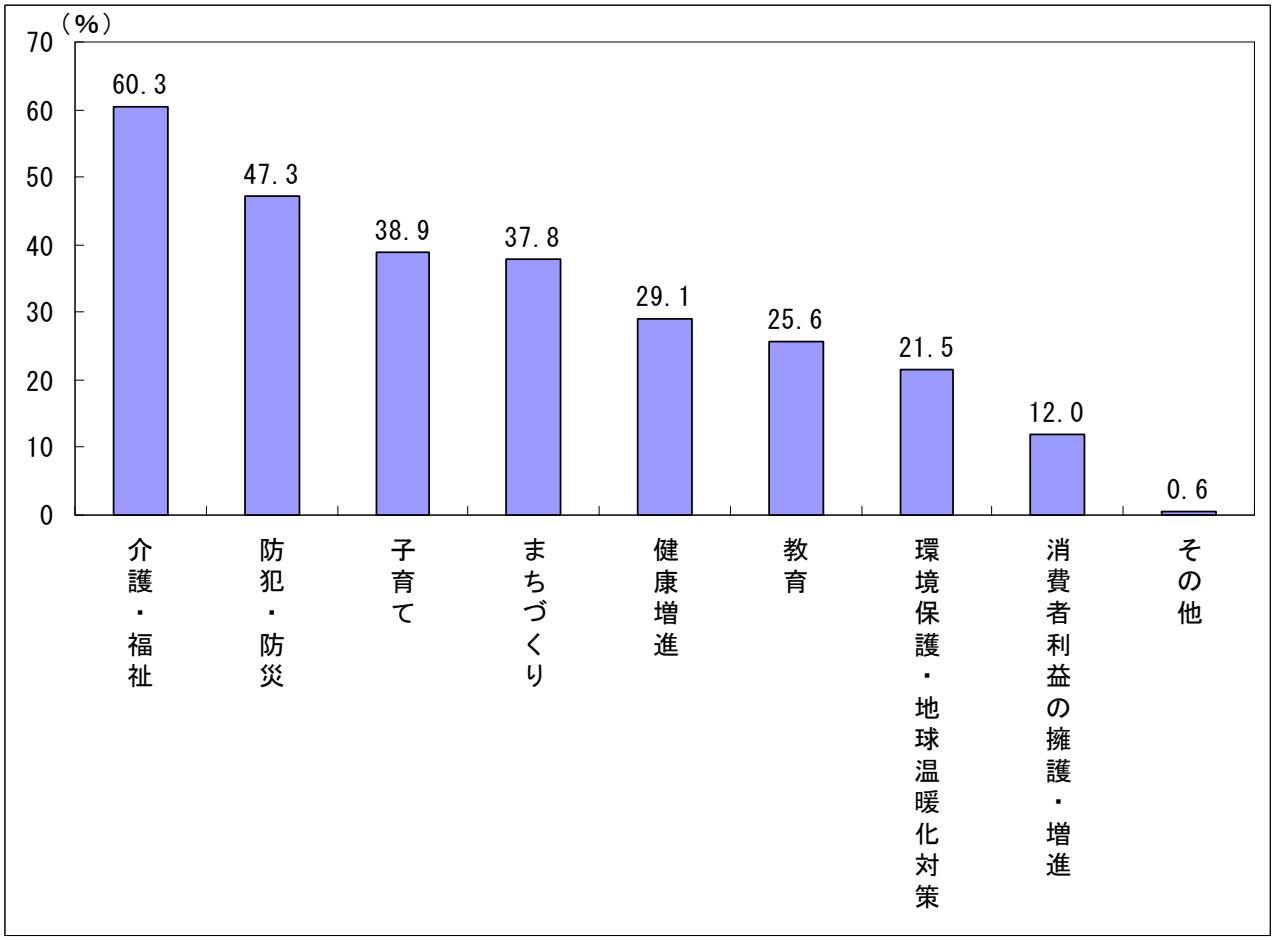

問１７　社会的なサービスを提供する活動への参加を円滑にするためには、どのような環境整備が必要だと思いますか。最も重要と思うものに３つまで〇を付けてください。（ｎ＝2,843）

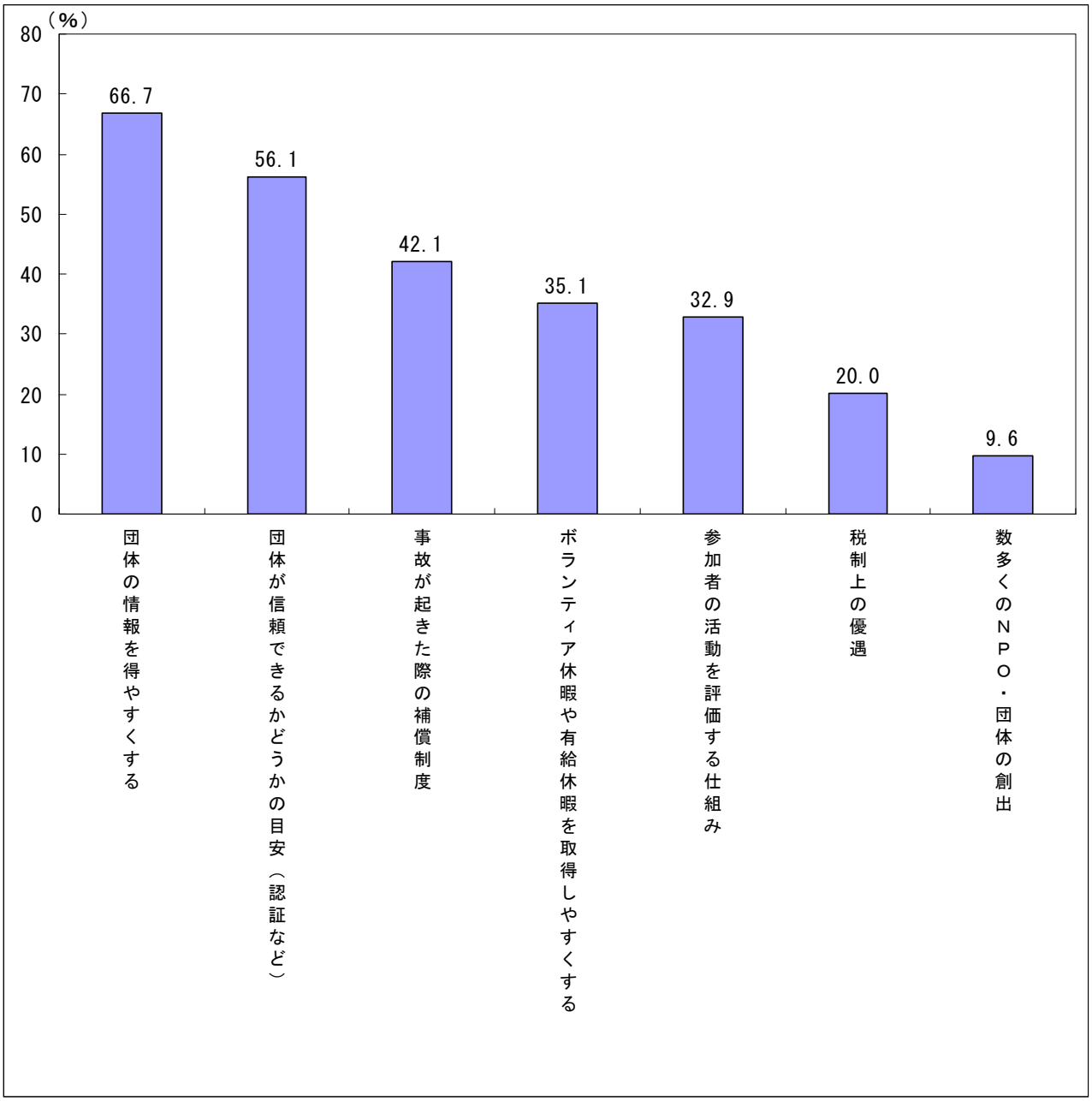

問１８　次のような意見について、あなたはどの程度、賛成ですか、反対ですか。最も近いものに１つずつ〇を付けて下さい。

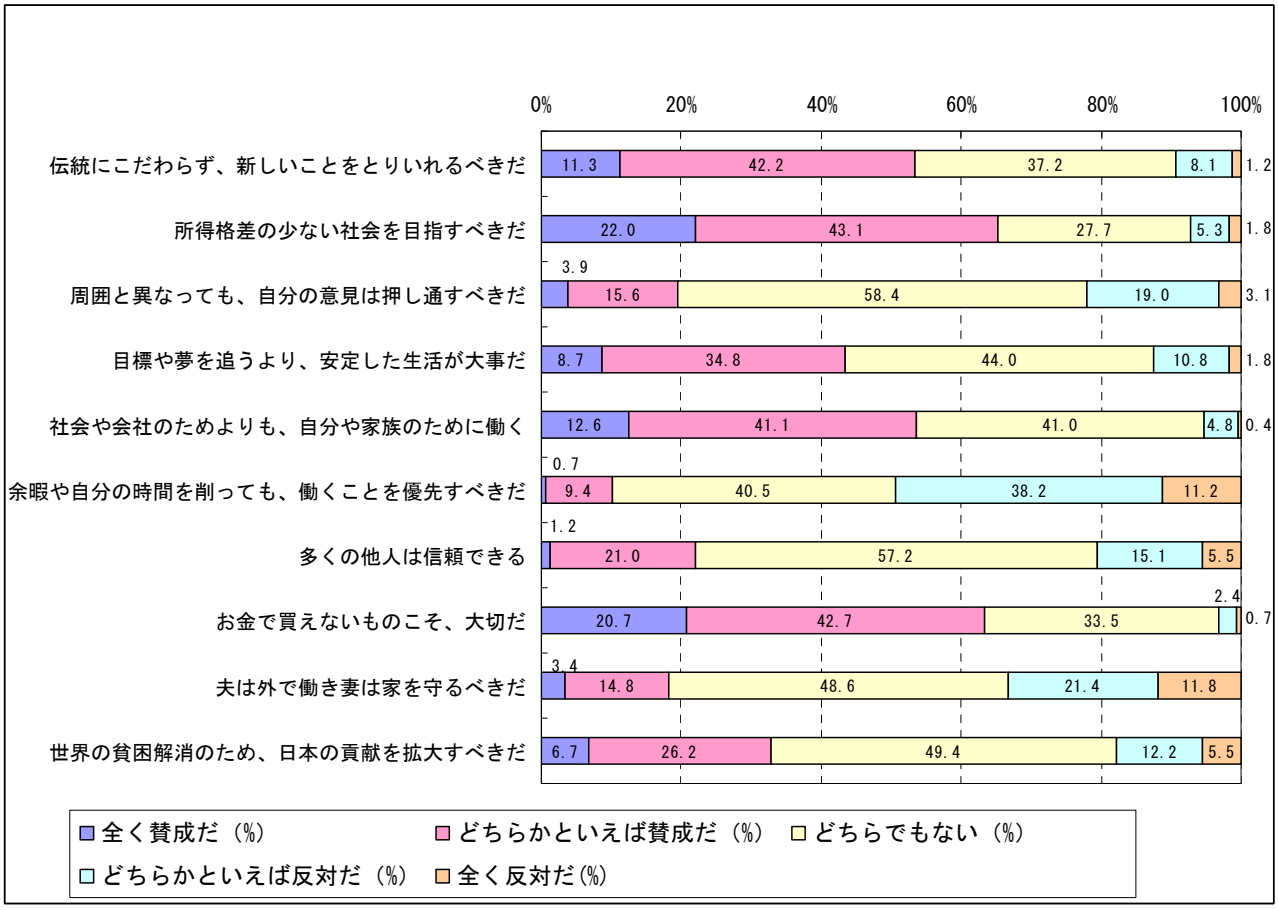

問１９　最近１週間のあなたの行動や気持ちの状態について教えてください。最近１週間でどの程度、次のような気持ちになりましたか。「そのような（気持ちになった）時はなかった」から「ずっとそうだった」までの間で、最も近いもの１つずつに○を付けてください。

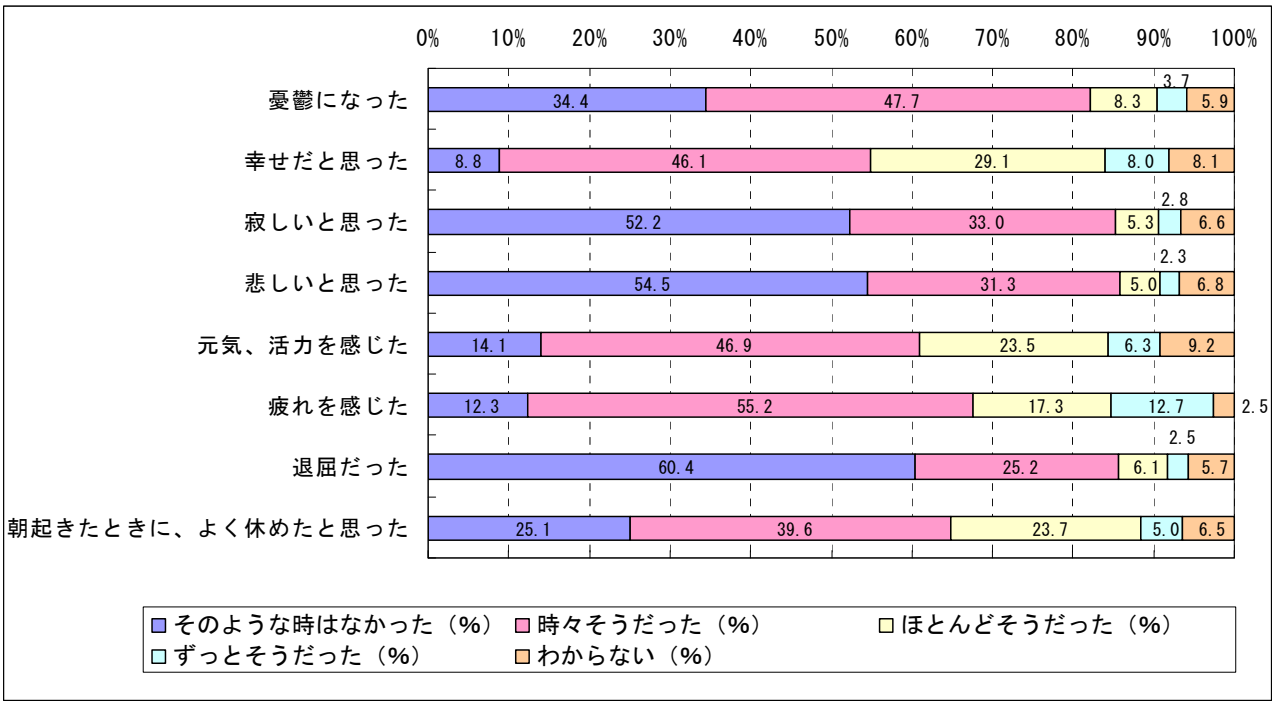

問２０　次の各項目について、あなたはどの程度あてはまりますか。<u>最も近いもの１つずつに○</u>を付けてください。

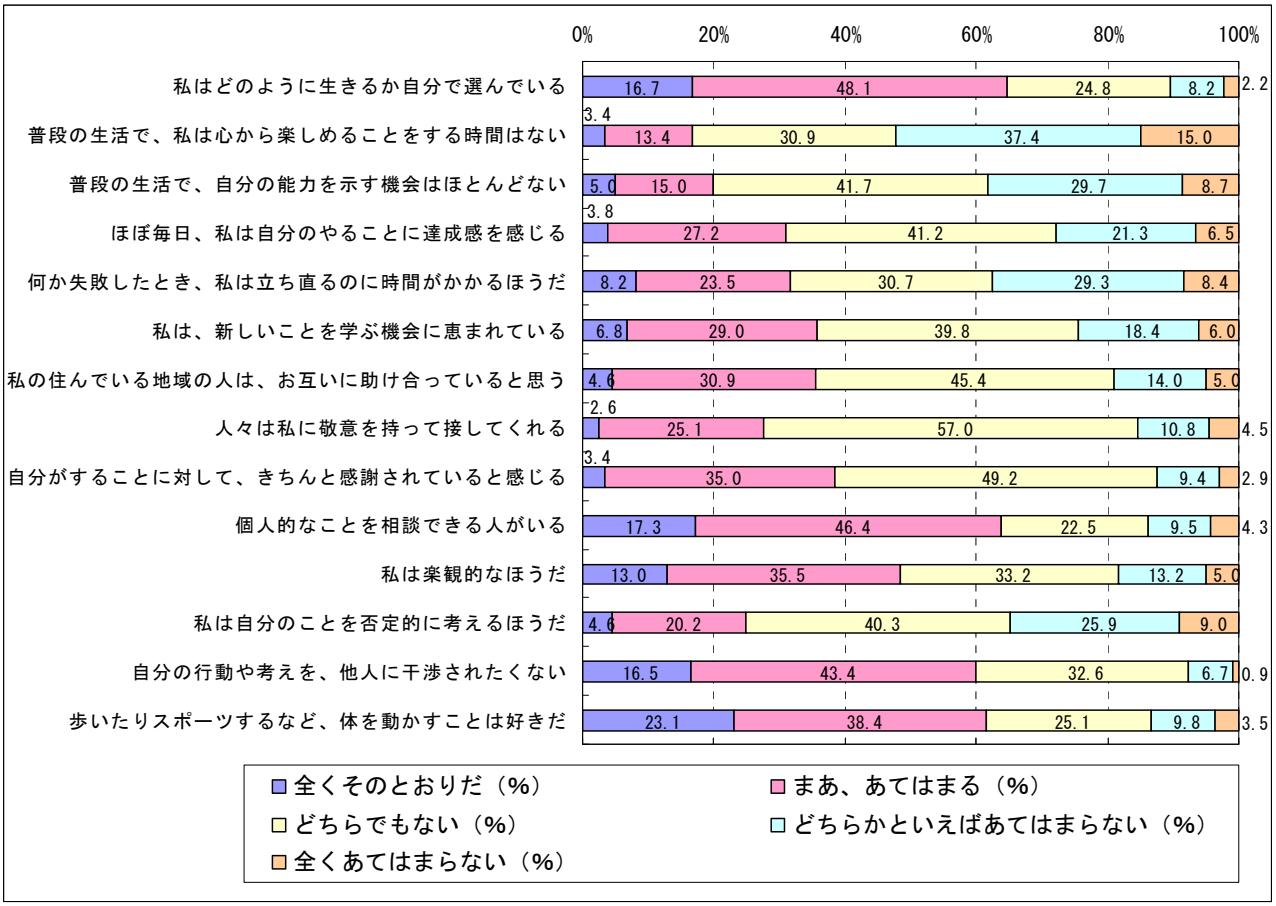

問２１　仕事をなさっている方にお伺いします。次の各項目について、あなたはどの程度あてはまりますか。<u>最も近いもの１つずつに○</u>を付けてください。

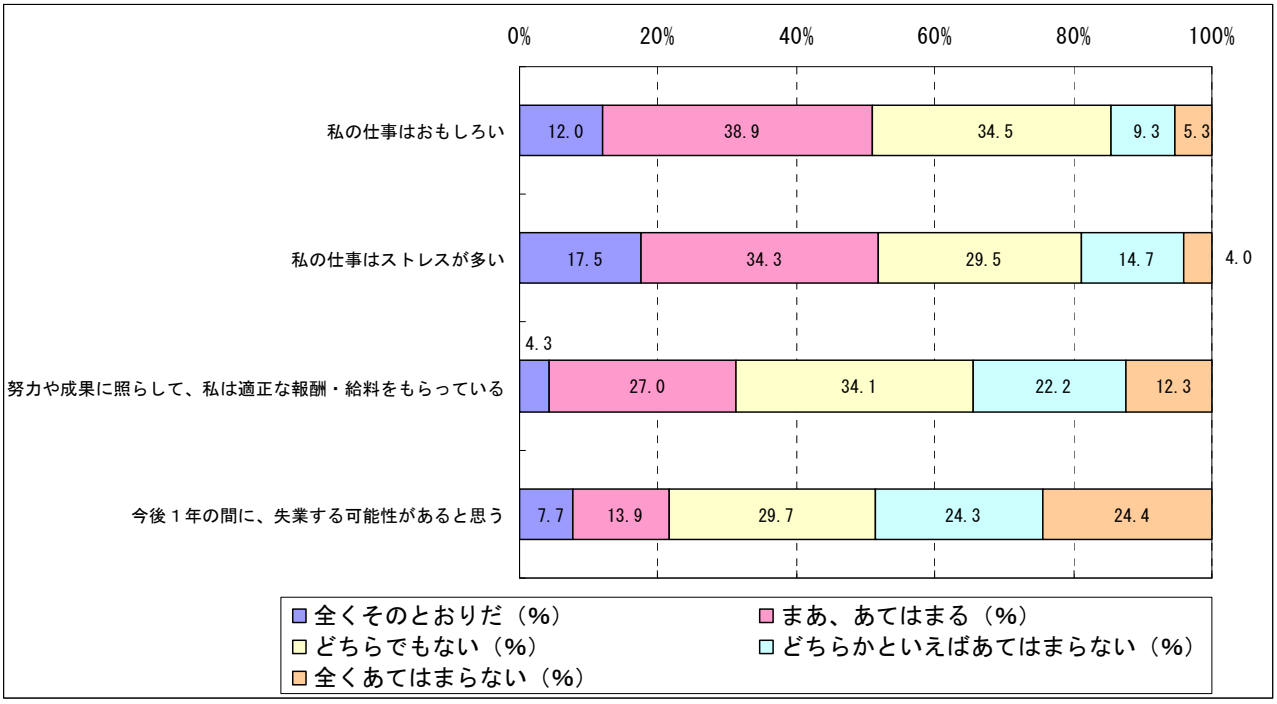

ここからは、調査を統計的に分析するために、あなたご自身やあなたのご家族についてお伺いします。

問２２　あなたの性別を〇で囲んでください。（ｎ＝2,900）

（%）

男性	女性
48.3	51.7

問２３　あなたの満年齢を記入してください。（ｎ＝2,900）

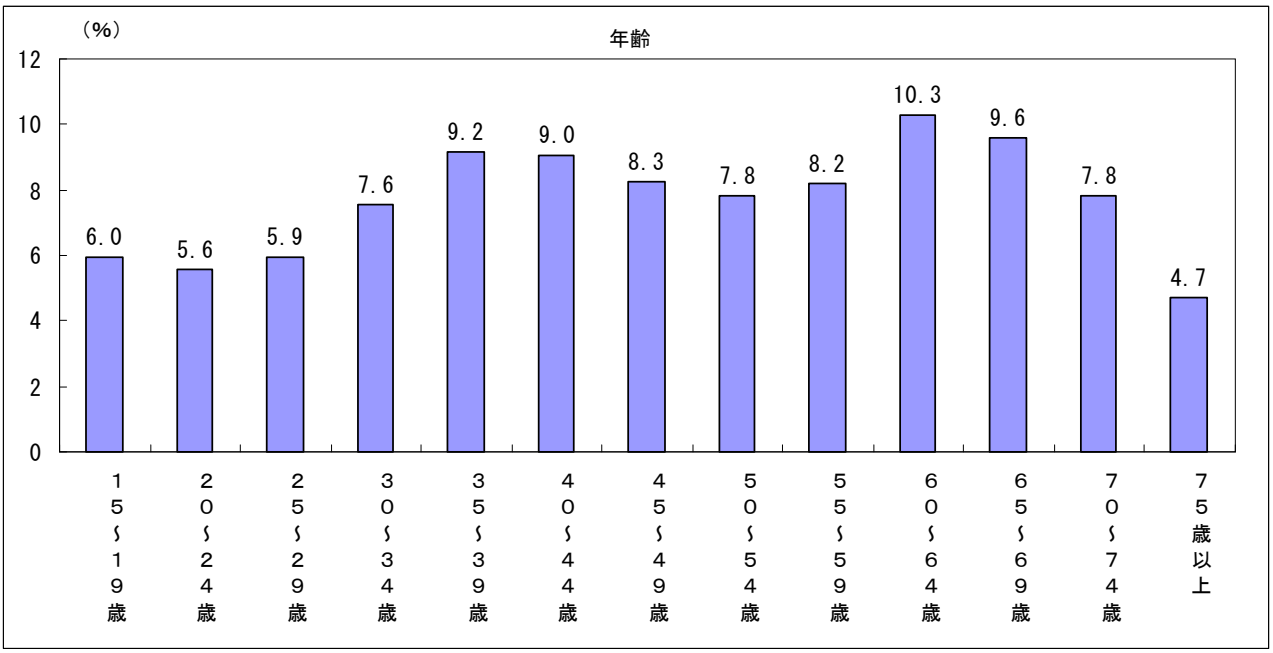

問２４　いま一緒に暮らしているご家族についてお伺いします。次のどちらにあたりますか。あてはまるものに○を付けてください。（ｎ＝2,898）

（%）

単身である	同居の家族がいる
7.3	92.7

同居の家族がいる場合、該当する構成員に○をつけてください（ｎ＝2,681）

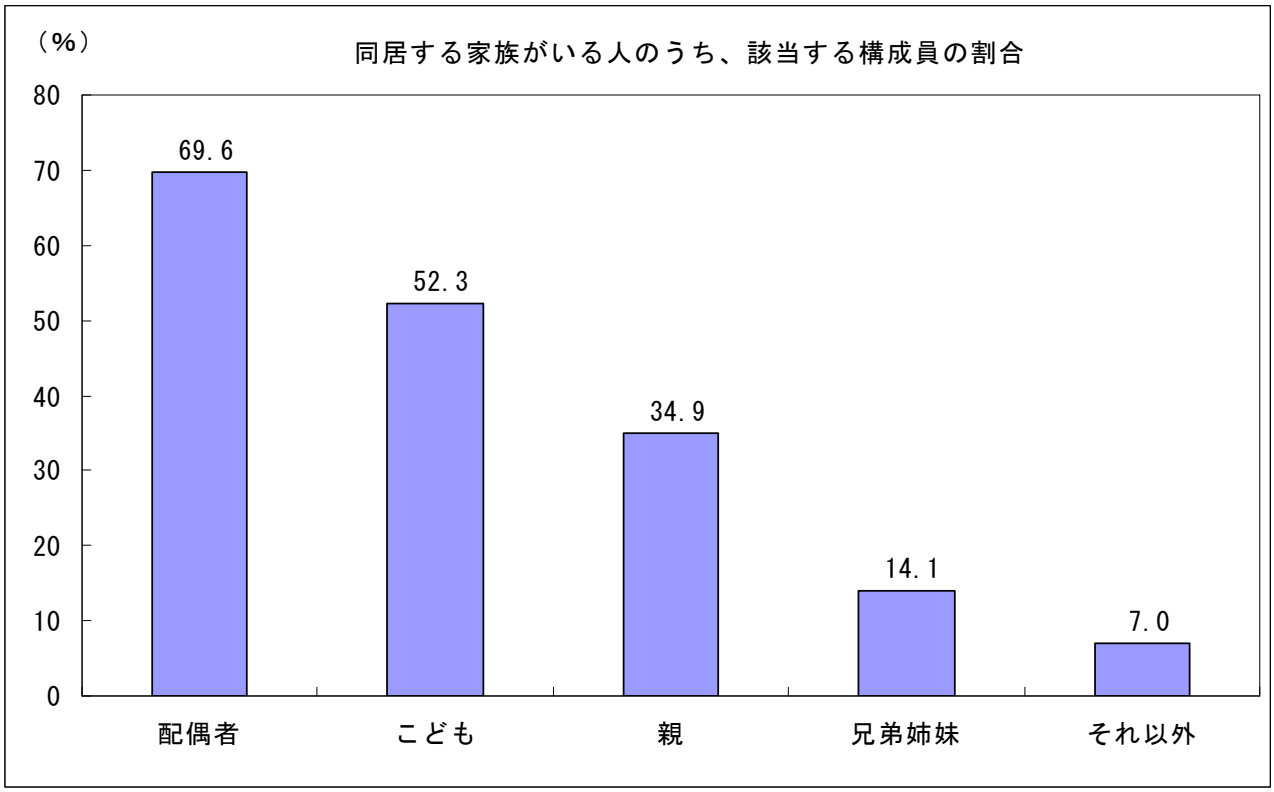

問２５　お子様（同居・別居を問わず）がいらっしゃる方にお伺いします。次の中から、あてはまる人数に〇をつけてください。

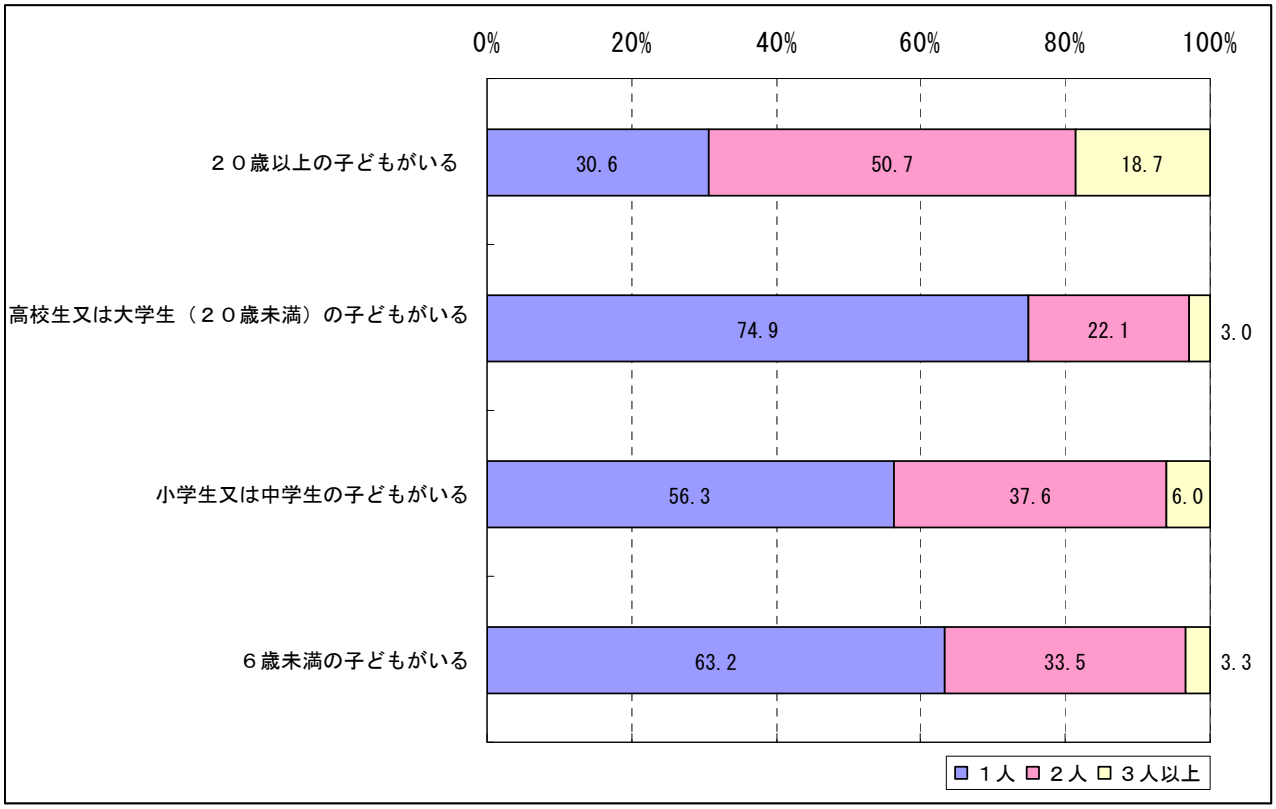

問２６　あなたの職業についてお答えください。あてはまるもの１つに〇を付けてください。
（ｎ＝2,896）

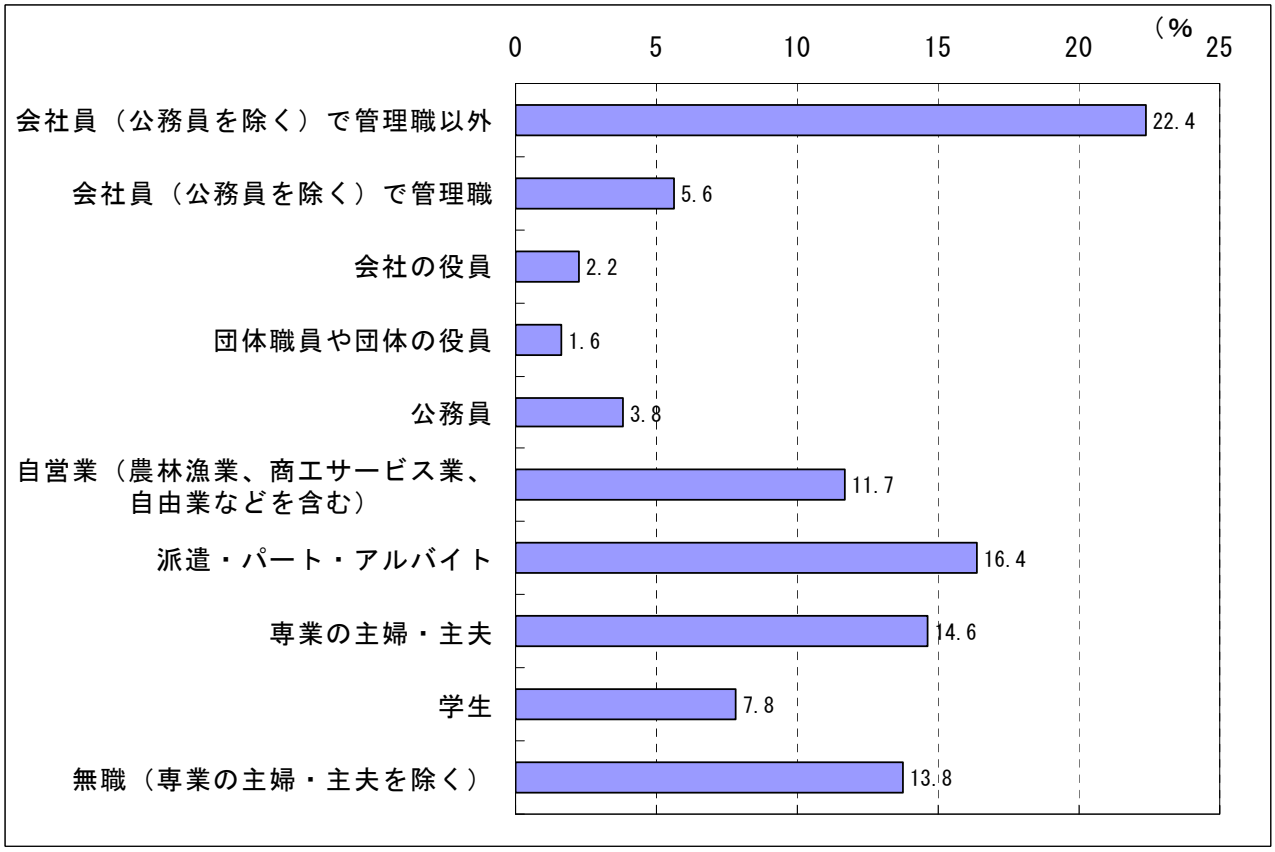

問２７　現在のあなたもしくはご家族の状況について、次の中からあてはまるものがあれば、○を付けてください。（ｎ＝2,900）

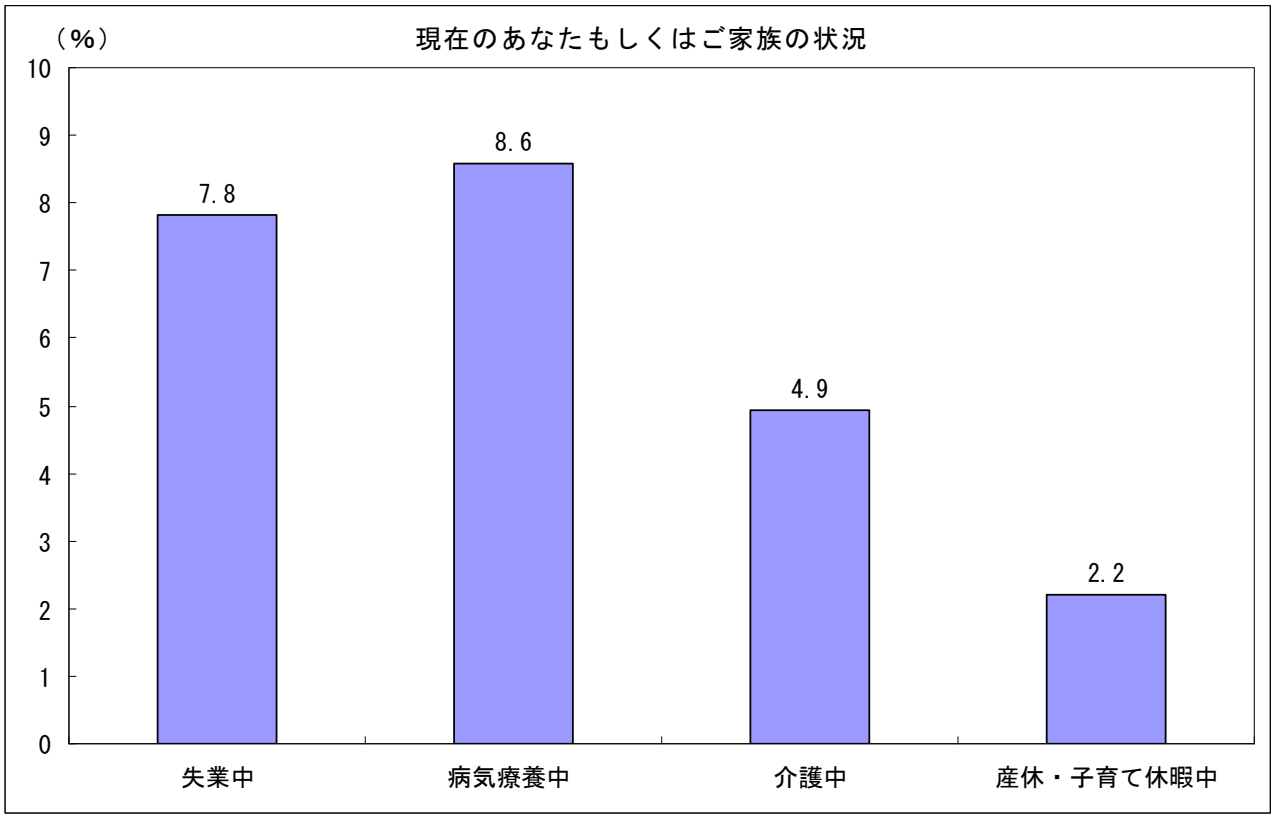

問２８　あなたの世帯全体の年間収入（税込み）は、およそどのくらいですか。次の中からあてはまるもの１つに○を付けてください。（ｎ＝2,775）

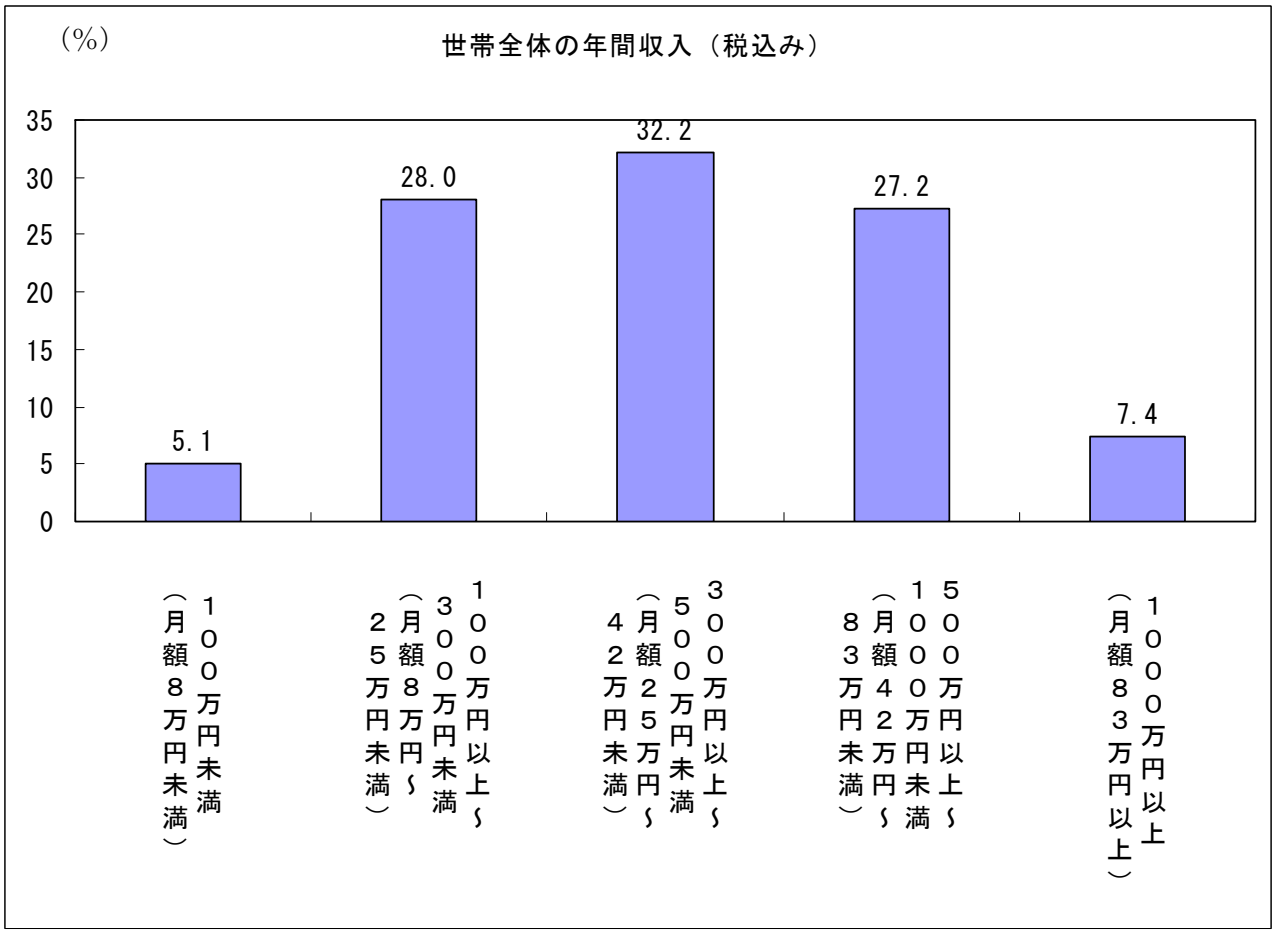
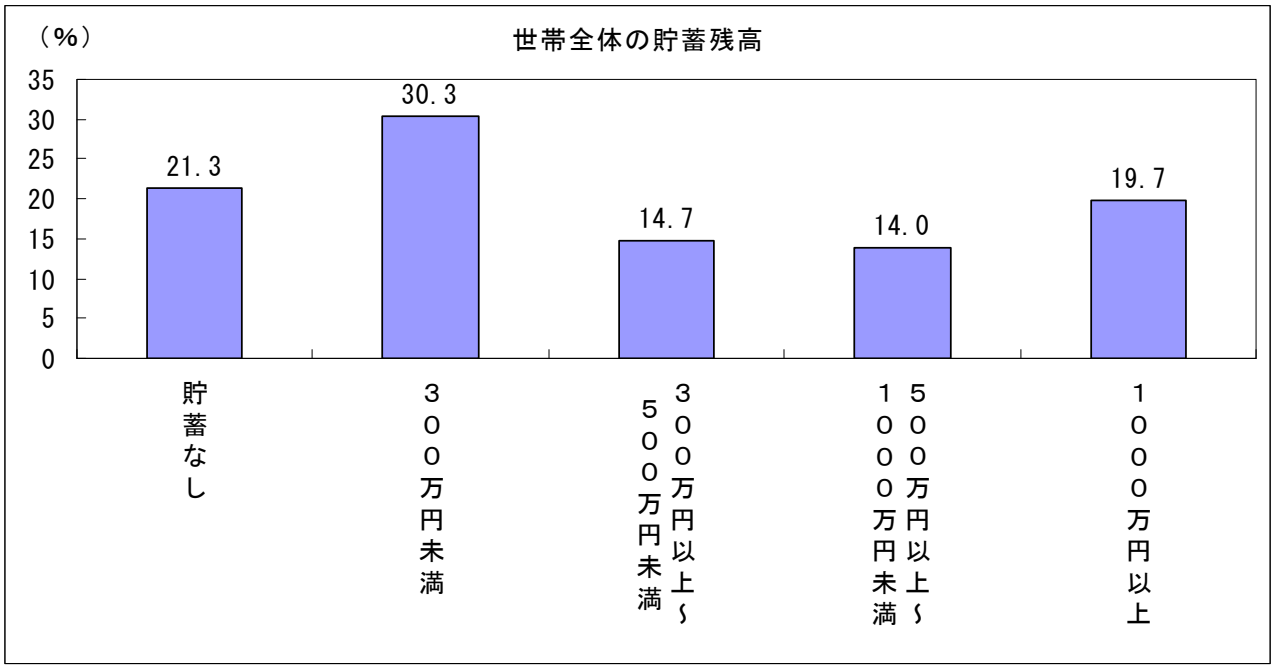
問２９　あなたの世帯全体の貯蓄残高は、およそどのくらいですか。次の中からあてはまるもの１つに○を付けてください。（ｎ＝2,735）